

Національна академія педагогічних наук України
Інститут інформаційних технологій і засобів навчання

Моніторинг використання веб-ресурсу "Електронна бібліотека
НАПН України" за допомогою Google Analytics:
порівняльний аналіз за березень - квітень 2013 року

Київ 2013

*Схвалено на засіданні відділу комп'ютерно-орієнтованих
систем навчання і досліджень Інституту інформаційних технологій і засобів навчання
НАПН України
(протокол №5 від 23.05.2013 р.)*

Авторський колектив:

Шиненко М.А. Лабжинський Ю.А. Ткаченко В.А.

Моніторинг використання веб-ресурсу "Електронна бібліотека НАПН України" проводиться в межах виконання НДР «Система науково-організаційного і технологічного забезпечення розвитку мережі електронних бібліотек установ НАПН України» і спрямований на реалізацію завдань з надання інформаційно-методичної підтримки при використанні служби Google Analytics з метою відстеження процесів відвідування і використання ресурсів, а також на підвищення ефективності розробки і обслуговування сайту електронної бібліотеки.

Моніторинг використання веб-ресурсу "Електронна бібліотека НАПН України" за допомогою Google Analytics : порівняльний аналіз за березень - квітень 2013 року / [М.А.Шиненко, Ю.А.Лабжинський, В.А.Ткаченко] ; Упорядник: Шиненко М. А. – К. : ІТЗН НАПН України, 2013.- 45с.

Моніторинг використання сайту електронної бібліотеки НАПН України здійснюється за такими показниками: огляд відвідувачів, демографія відвідувачів, поведінка відвідувачів на сайті електронної бібліотеки, технології відвідування сайту, мобільні пристрої, трафік. Це дає змогу збирати, переглядати і аналізувати дані про відвідуваність сайту електронної бібліотеки, довідатися, яка середня кількість переглядів сторінок, зміст яких матеріалів дозволяє домогтися найбільшого числа відвідувань, яка інформація залучає найбільше число відвідувачів на сайт та багато іншого.

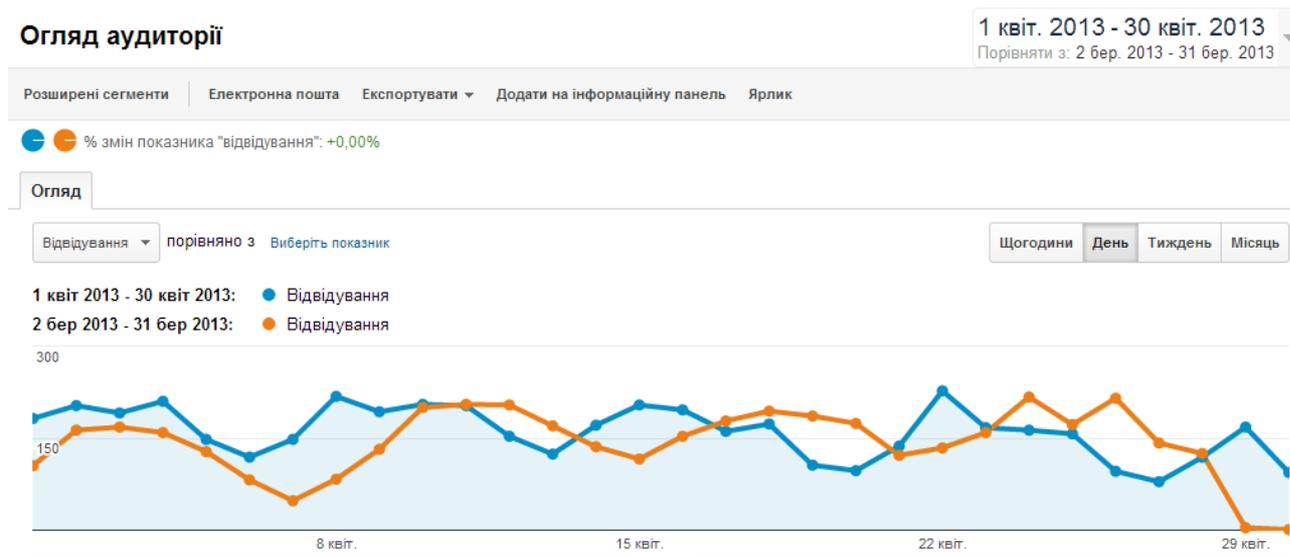
Для науковців, аспірантів, керівників наукових установ НАПН України та спеціалістів в галузі бібліотечної справи.

Зміст

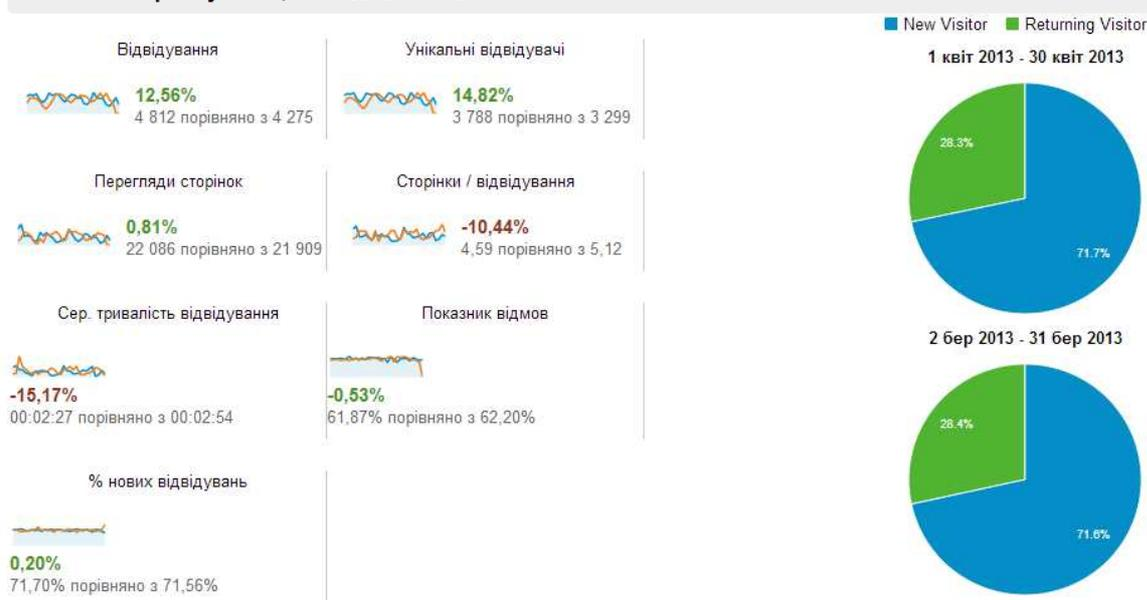
1. Огляд відвідувачів сайту електронної бібліотеки	4
1. Відвідування	
2. Унікальні відвідувачі	
3. Перегляди сторінок	
4. Число сторінок за перегляд	
5. Середня тривалість перебування на сайті	
6. Показник відмов	
7. Нові відвідування	
2. Демографія відвідувачів сайту електронної бібліотеки.....	6
1. Мова	
2. Місце розташування	
3. Поведінка відвідувачів на сайті електронної бібліотеки	15
1. Нові відвідувачі сайту і ті, що повернулися	
2. Періодичність і час з останнього відвідування	
3. Активність відвідувачів	
4. Технології відвідування сайту електронної бібліотеки.....	20
1. Браузер	
2. Операційна система	
3. Мережа	
5. Мобільні пристрої.....	33
1. Мобільний трафік	
2. Інформація про мобільний пристрій	
3. Країна	
4. Місто	
5. Операційна система	
6. Трафік сайту електронної бібліотеки.....	38
1. Огляд джерел трафіку	
2. Пошуковий трафік	
3. Трафік переходів	
4. Прямий трафік	
5. Весь трафік	

1. Огляд відвідувачів сайту електронної бібліотеки

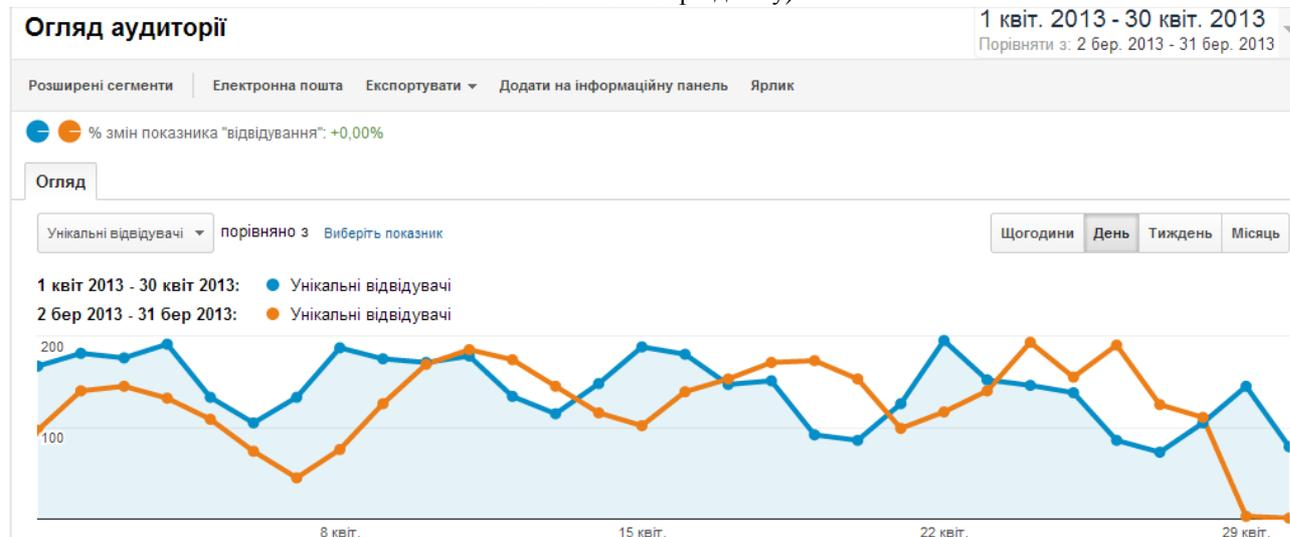
1.1. Відвідування (кількість відвідувань сайту)



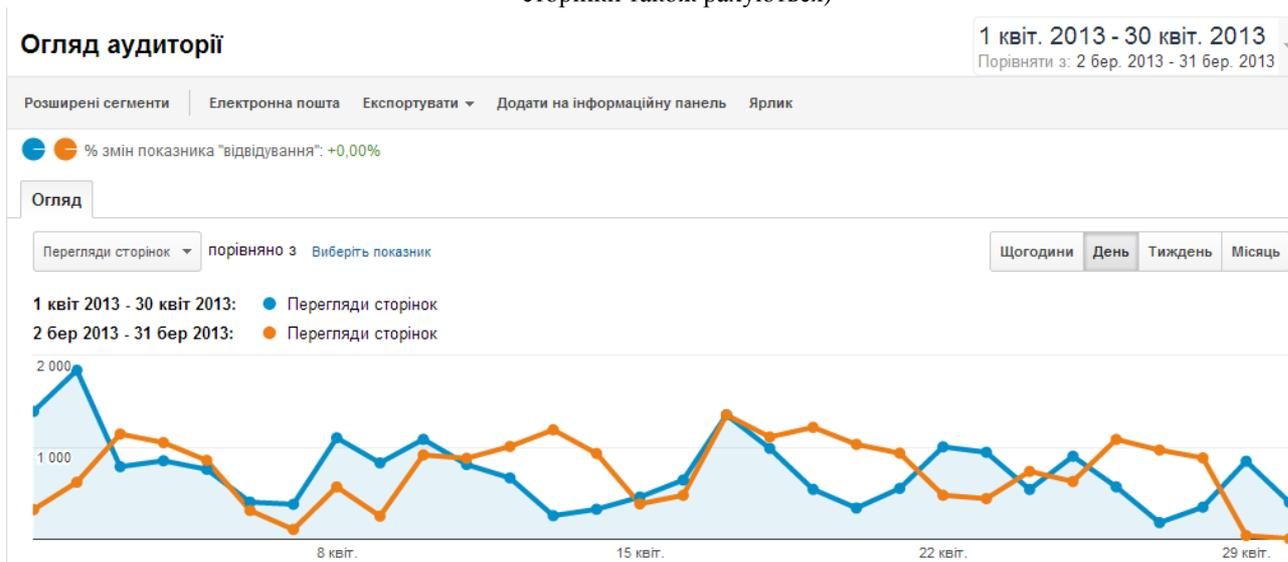
Кількість користувачів, які відвідали цей сайт: 3 788



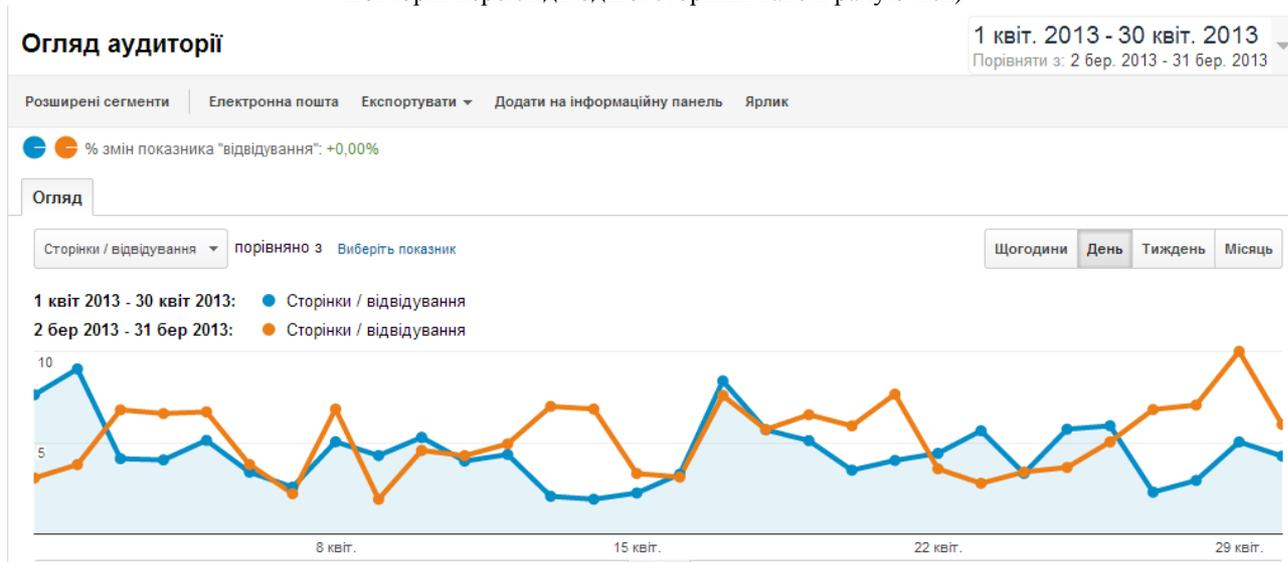
1.2. Унікальні відвідувачі (кількість неповторюваних (зарахованих лише один раз) відвідувачів веб-сайту за визначений період часу)



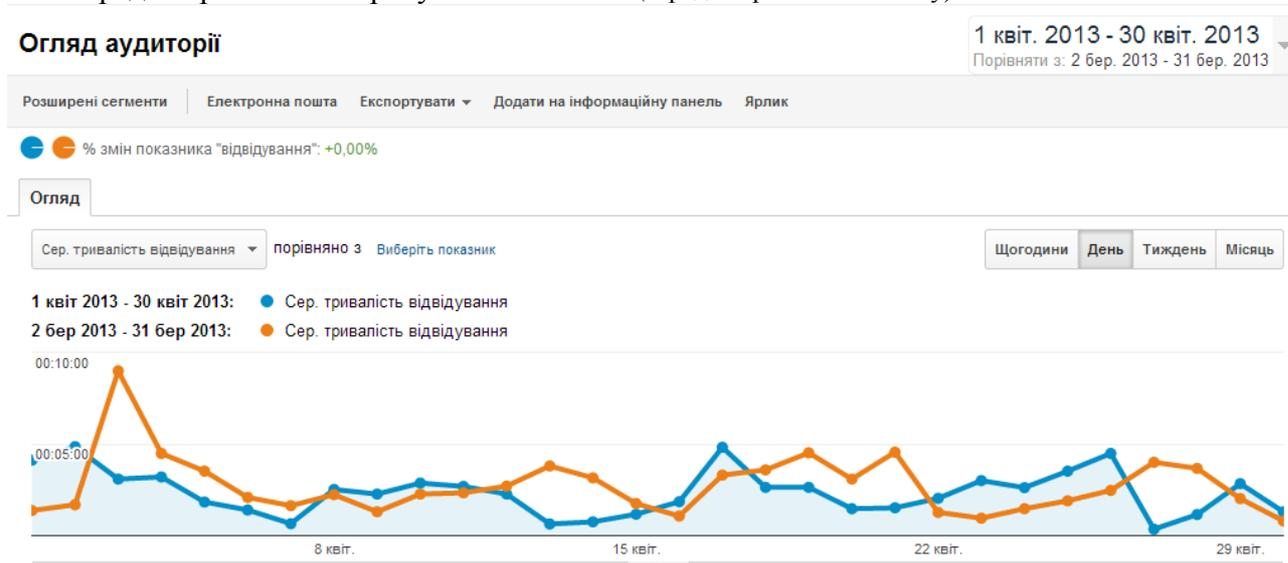
1.3 Перегляди сторінок (загальна кількість сторінок, які було переглянуто. Повторні перегляди однієї сторінки також рахуються)



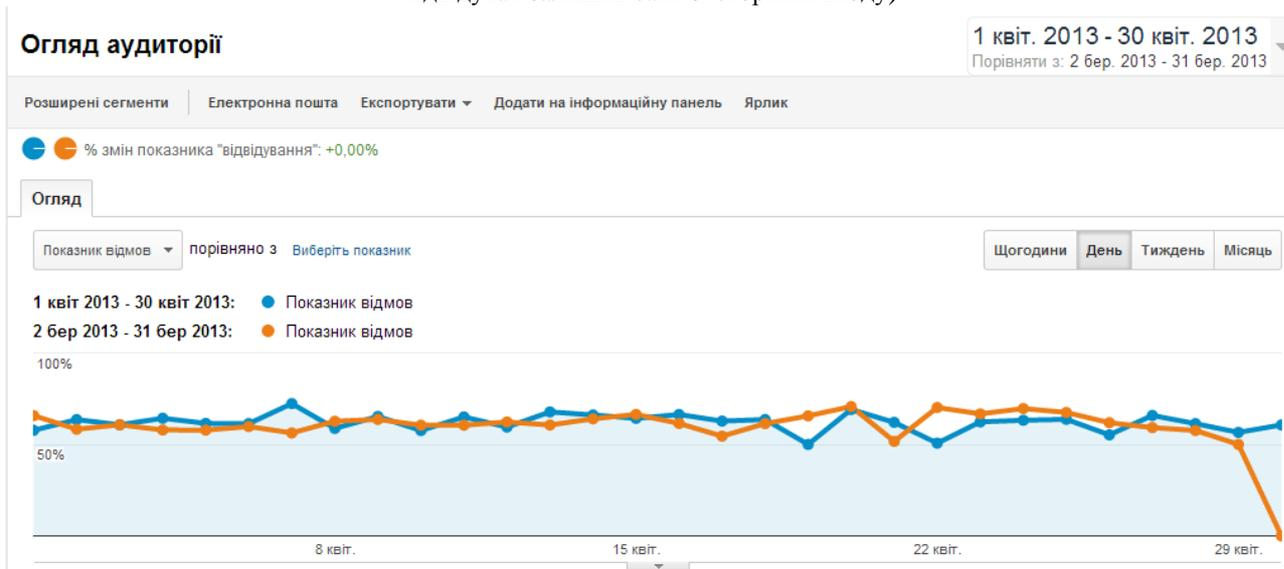
1.4. Число сторінок за відвідування (середня кількість сторінок, переглянутих під час відвідування сайту. Повторні перегляди однієї сторінки також рахуються)



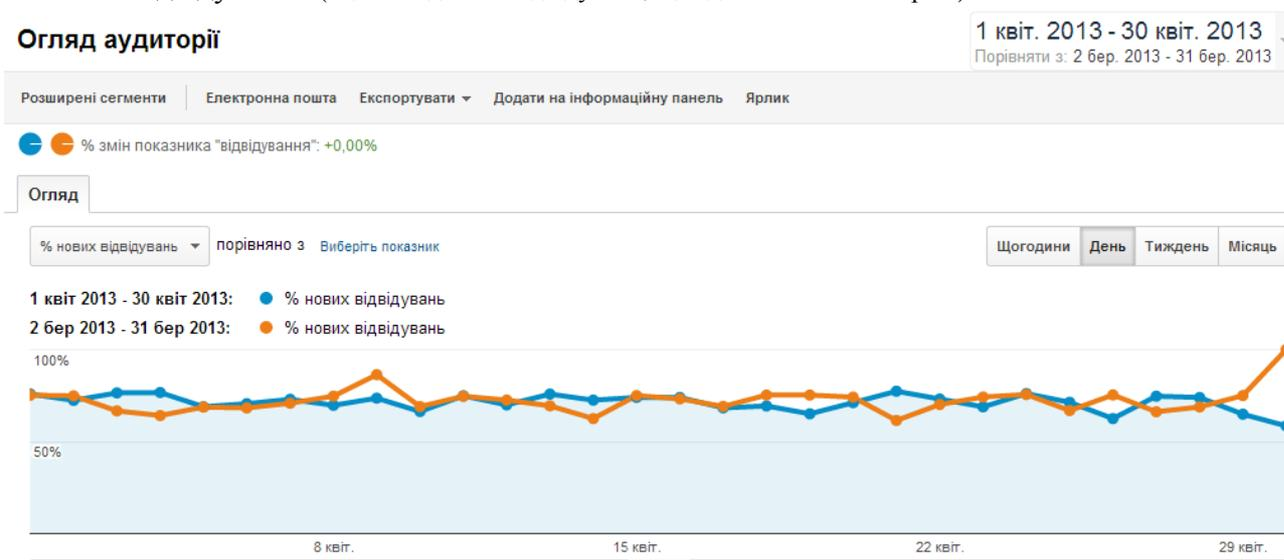
1.5. Середня тривалість перебування на сайті (середня тривалість сеансу)



1.6. Показник відмов(відсоток відвідувань, під час яких було переглянуто лише одну сторінку (тобто коли відвідувач залишив сайт зі сторінки входу))

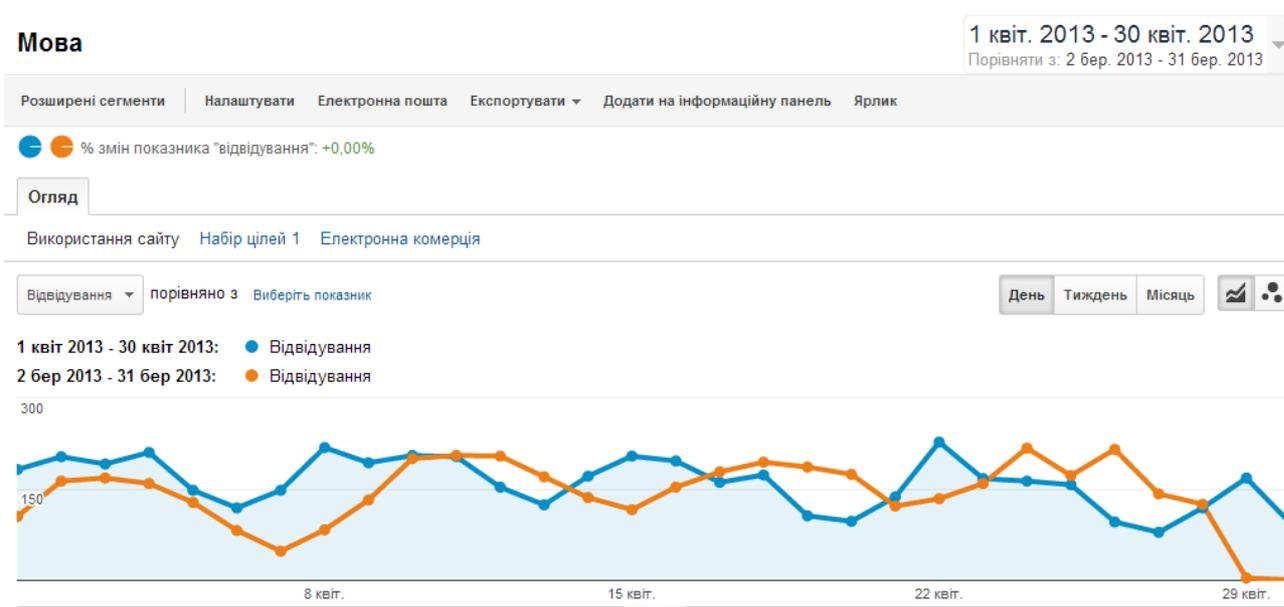


1.7. Нові відвідування (оцінка відсотка відвідувань, що здійснювалися вперше)



2. Демографія відвідувачів сайту електронної бібліотеки

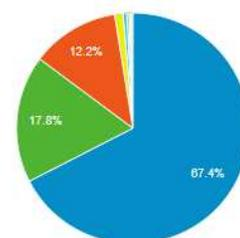
2.1. Мова



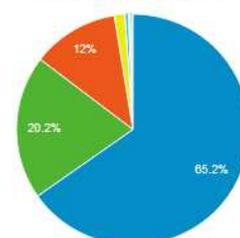
Мова	Відвідування	Відвідування
1. ru		
1 квіт 2013 - 30 квіт 2013	3 244	67,41%
2 бер 2013 - 31 бер 2013	2 788	65,22%
2. ru-ru		
1 квіт 2013 - 30 квіт 2013	858	17,83%
2 бер 2013 - 31 бер 2013	862	20,16%
3. uk		
1 квіт 2013 - 30 квіт 2013	588	12,22%
2 бер 2013 - 31 бер 2013	515	12,05%
4. en-us		
1 квіт 2013 - 30 квіт 2013	56	1,16%
2 бер 2013 - 31 бер 2013	62	1,45%
5. en		
1 квіт 2013 - 30 квіт 2013	25	0,52%
2 бер 2013 - 31 бер 2013	21	0,49%
6. uk-ua		
1 квіт 2013 - 30 квіт 2013	15	0,31%
2 бер 2013 - 31 бер 2013	8	0,19%
7. de-de		
1 квіт 2013 - 30 квіт 2013	4	0,08%
2 бер 2013 - 31 бер 2013	0	0,00%
8. cs		
1 квіт 2013 - 30 квіт 2013	3	0,06%
2 бер 2013 - 31 бер 2013	0	0,00%
9. fr		
1 квіт 2013 - 30 квіт 2013	3	0,06%
2 бер 2013 - 31 бер 2013	1	0,02%
10. pl		
1 квіт 2013 - 30 квіт 2013	3	0,06%
2 бер 2013 - 31 бер 2013	2	0,05%
11. hu		
1 квіт 2013 - 30 квіт 2013	2	0,04%
2 бер 2013 - 31 бер 2013	0	0,00%
12. ru-ua		
1 квіт 2013 - 30 квіт 2013	2	0,04%
2 бер 2013 - 31 бер 2013	1	0,02%
13. (not set)		
1 квіт 2013 - 30 квіт 2013	1	0,02%
2 бер 2013 - 31 бер 2013	0	0,00%
14. ar		
1 квіт 2013 - 30 квіт 2013	1	0,02%
2 бер 2013 - 31 бер 2013	0	0,00%
15. c		
1 квіт 2013 - 30 квіт 2013	1	0,02%
2 бер 2013 - 31 бер 2013	0	0,00%

Внесок до загального значення:
Відвідування

1 квіт 2013 - 30 квіт 2013



2 бер 2013 - 31 бер 2013



16.	■ de		
	1 квіт 2013 - 30 квіт 2013	1	0,02%
	2 бер 2013 - 31 бер 2013	1	0,02%
17.	■ en-gb		
	1 квіт 2013 - 30 квіт 2013	1	0,02%
	2 бер 2013 - 31 бер 2013	3	0,07%
18.	■ id		
	1 квіт 2013 - 30 квіт 2013	1	0,02%
	2 бер 2013 - 31 бер 2013	0	0,00%
19.	■ nl		
	1 квіт 2013 - 30 квіт 2013	1	0,02%
	2 бер 2013 - 31 бер 2013	0	0,00%
20.	■ pt-br		
	1 квіт 2013 - 30 квіт 2013	1	0,02%
	2 бер 2013 - 31 бер 2013	0	0,00%
21.	■ zh-cn		
	1 квіт 2013 - 30 квіт 2013	1	0,02%
	2 бер 2013 - 31 бер 2013	1	0,02%
22.	■ el-gr		
	1 квіт 2013 - 30 квіт 2013	0	0,00%
	2 бер 2013 - 31 бер 2013	1	0,02%
23.	■ en-au		
	1 квіт 2013 - 30 квіт 2013	0	0,00%
	2 бер 2013 - 31 бер 2013	1	0,02%
24.	■ es-419		
	1 квіт 2013 - 30 квіт 2013	0	0,00%
	2 бер 2013 - 31 бер 2013	1	0,02%
25.	■ es-es		
	1 квіт 2013 - 30 квіт 2013	0	0,00%
	2 бер 2013 - 31 бер 2013	1	0,02%
26.	■ fil		
	1 квіт 2013 - 30 квіт 2013	0	0,00%
	2 бер 2013 - 31 бер 2013	1	0,02%
27.	■ hr		
	1 квіт 2013 - 30 квіт 2013	0	0,00%
	2 бер 2013 - 31 бер 2013	1	0,02%
28.	■ it		
	1 квіт 2013 - 30 квіт 2013	0	0,00%
	2 бер 2013 - 31 бер 2013	1	0,02%
29.	■ ru-		
	1 квіт 2013 - 30 квіт 2013	0	0,00%
	2 бер 2013 - 31 бер 2013	1	0,02%
30.	■ sk-sk		
	1 квіт 2013 - 30 квіт 2013	0	0,00%
	2 бер 2013 - 31 бер 2013	1	0,02%

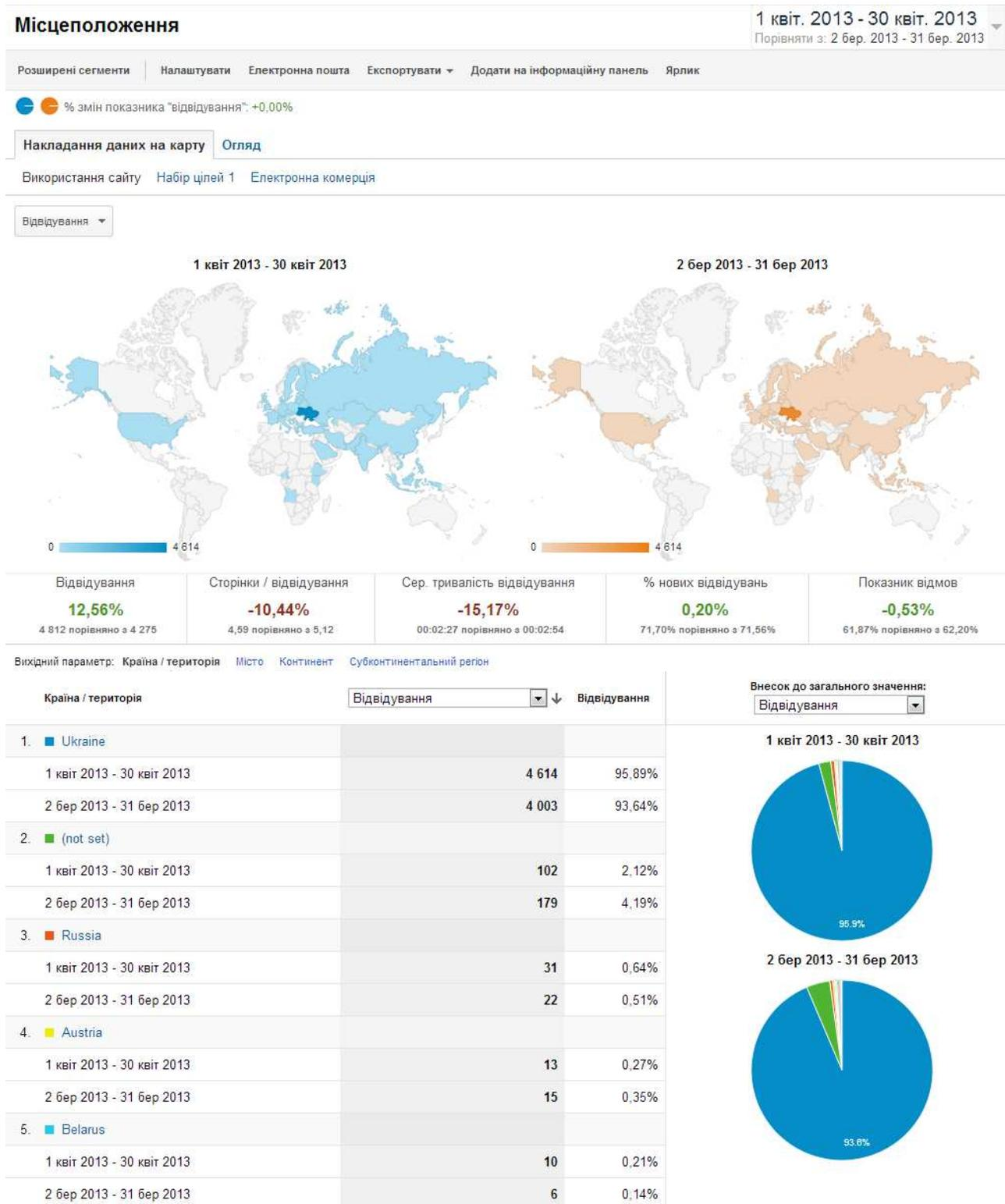
31. ■ tr		
1 квіт 2013 - 30 квіт 2013	0	0,00%
2 бер 2013 - 31 бер 2013	1	0,02%

Показувати рядків: 50 Перейти до: 1 1 - 31 із 31

2.2. Місце розташування

1. країна/регіон

а) накладення даних на карту



6.	■ United States		
	1 квіт 2013 - 30 квіт 2013	6	0,12%
	2 бер 2013 - 31 бер 2013	8	0,19%
7.	■ Germany		
	1 квіт 2013 - 30 квіт 2013	4	0,08%
	2 бер 2013 - 31 бер 2013	5	0,12%
8.	■ Poland		
	1 квіт 2013 - 30 квіт 2013	3	0,06%
	2 бер 2013 - 31 бер 2013	4	0,09%
9.	■ Belgium		
	1 квіт 2013 - 30 квіт 2013	2	0,04%
	2 бер 2013 - 31 бер 2013	0	0,00%
10.	■ Switzerland		
	1 квіт 2013 - 30 квіт 2013	2	0,04%
	2 бер 2013 - 31 бер 2013	0	0,00%
11.	■ Finland		
	1 квіт 2013 - 30 квіт 2013	2	0,04%
	2 бер 2013 - 31 бер 2013	1	0,02%
12.	■ Kazakhstan		
	1 квіт 2013 - 30 квіт 2013	2	0,04%
	2 бер 2013 - 31 бер 2013	2	0,05%
13.	■ Philippines		
	1 квіт 2013 - 30 квіт 2013	2	0,04%
	2 бер 2013 - 31 бер 2013	4	0,09%
14.	■ Slovakia		
	1 квіт 2013 - 30 квіт 2013	2	0,04%
	2 бер 2013 - 31 бер 2013	1	0,02%
15.	■ Angola		
	1 квіт 2013 - 30 квіт 2013	1	0,02%
	2 бер 2013 - 31 бер 2013	0	0,00%
16.	■ Bulgaria		
	1 квіт 2013 - 30 квіт 2013	1	0,02%
	2 бер 2013 - 31 бер 2013	0	0,00%
17.	■ Cameroon		
	1 квіт 2013 - 30 квіт 2013	1	0,02%
	2 бер 2013 - 31 бер 2013	0	0,00%
18.	■ China		
	1 квіт 2013 - 30 квіт 2013	1	0,02%
	2 бер 2013 - 31 бер 2013	1	0,02%
19.	■ Czech Republic		
	1 квіт 2013 - 30 квіт 2013	1	0,02%
	2 бер 2013 - 31 бер 2013	1	0,02%
20.	■ Ethiopia		
	1 квіт 2013 - 30 квіт 2013	1	0,02%
	2 бер 2013 - 31 бер 2013	0	0,00%

21.	United Kingdom		
	1 квіт 2013 - 30 квіт 2013	1	0,02%
	2 бер 2013 - 31 бер 2013	0	0,00%
22.	Georgia		
	1 квіт 2013 - 30 квіт 2013	1	0,02%
	2 бер 2013 - 31 бер 2013	0	0,00%
23.	Indonesia		
	1 квіт 2013 - 30 квіт 2013	1	0,02%
	2 бер 2013 - 31 бер 2013	0	0,00%
24.	Israel		
	1 квіт 2013 - 30 квіт 2013	1	0,02%
	2 бер 2013 - 31 бер 2013	0	0,00%
25.	Iran		
	1 квіт 2013 - 30 квіт 2013	1	0,02%
	2 бер 2013 - 31 бер 2013	1	0,02%

Показувати рядків: 25 Перейти до: 1 1 – 25 із 45 < >

2. Місто

накладення даних на карту

Відвідування

1 квіт 2013 - 30 квіт 2013



2 бер 2013 - 31 бер 2013



Місто

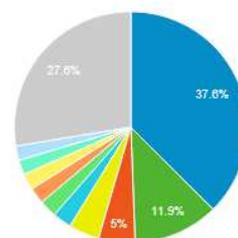
Відвідування

Відвідування

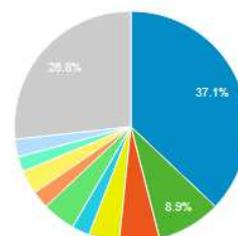
1.	Kiev		
	1 квіт 2013 - 30 квіт 2013	1 807	37,55%
	2 бер 2013 - 31 бер 2013	1 586	37,10%
2.	Zhytomyr		
	1 квіт 2013 - 30 квіт 2013	571	11,87%
	2 бер 2013 - 31 бер 2013	382	8,94%
3.	Lviv		
	1 квіт 2013 - 30 квіт 2013	243	5,05%
	2 бер 2013 - 31 бер 2013	238	5,57%
4.	Kharkiv		
	1 квіт 2013 - 30 квіт 2013	205	4,26%
	2 бер 2013 - 31 бер 2013	181	4,23%
5.	Dnipropetrovs'k		
	1 квіт 2013 - 30 квіт 2013	127	2,64%
	2 бер 2013 - 31 бер 2013	106	2,48%

Внесок до загального значення:
Відвідування

1 квіт 2013 - 30 квіт 2013



2 бер 2013 - 31 бер 2013



6.	■ (not set)		
	1 квіт 2013 - 30 квіт 2013	117	2,43%
	2 бер 2013 - 31 бер 2013	197	4,61%
7.	■ Odesa		
	1 квіт 2013 - 30 квіт 2013	110	2,29%
	2 бер 2013 - 31 бер 2013	105	2,46%
8.	■ Poltava		
	1 квіт 2013 - 30 квіт 2013	108	2,24%
	2 бер 2013 - 31 бер 2013	141	3,30%
9.	■ Vinnytsya		
	1 квіт 2013 - 30 квіт 2013	99	2,06%
	2 бер 2013 - 31 бер 2013	90	2,11%
10.	■ Zaporizhzhya		
	1 квіт 2013 - 30 квіт 2013	96	2,00%
	2 бер 2013 - 31 бер 2013	105	2,46%
11.	■ Donetsk		
	1 квіт 2013 - 30 квіт 2013	91	1,89%
	2 бер 2013 - 31 бер 2013	72	1,68%
12.	■ Ternopil		
	1 квіт 2013 - 30 квіт 2013	90	1,87%
	2 бер 2013 - 31 бер 2013	84	1,96%
13.	■ Chernivtsi		
	1 квіт 2013 - 30 квіт 2013	73	1,52%
	2 бер 2013 - 31 бер 2013	35	0,82%
14.	■ Cherkasy		
	1 квіт 2013 - 30 квіт 2013	71	1,48%
	2 бер 2013 - 31 бер 2013	65	1,52%
15.	■ Ivano-Frankivsk		
	1 квіт 2013 - 30 квіт 2013	65	1,35%
	2 бер 2013 - 31 бер 2013	48	1,12%
16.	■ Rivne		
	1 квіт 2013 - 30 квіт 2013	61	1,27%
	2 бер 2013 - 31 бер 2013	47	1,10%
17.	■ Mykolaiv		
	1 квіт 2013 - 30 квіт 2013	59	1,23%
	2 бер 2013 - 31 бер 2013	44	1,03%
18.	■ Sumy		
	1 квіт 2013 - 30 квіт 2013	55	1,14%
	2 бер 2013 - 31 бер 2013	50	1,17%
19.	■ Khmelnyts'kyi		
	1 квіт 2013 - 30 квіт 2013	55	1,14%
	2 бер 2013 - 31 бер 2013	50	1,17%
20.	■ Kryvyi Rih		
	1 квіт 2013 - 30 квіт 2013	54	1,12%
	2 бер 2013 - 31 бер 2013	46	1,08%

21.	■ Luts'k		
	1 квіт 2013 - 30 квіт 2013	38	0,79%
	2 бер 2013 - 31 бер 2013	35	0,82%
22.	■ Luhansk		
	1 квіт 2013 - 30 квіт 2013	38	0,79%
	2 бер 2013 - 31 бер 2013	20	0,47%
23.	■ Chernihiv		
	1 квіт 2013 - 30 квіт 2013	38	0,79%
	2 бер 2013 - 31 бер 2013	22	0,51%
24.	■ Kirovohrad		
	1 квіт 2013 - 30 квіт 2013	32	0,67%
	2 бер 2013 - 31 бер 2013	37	0,87%
25.	■ Uzhhorod		
	1 квіт 2013 - 30 квіт 2013	28	0,58%
	2 бер 2013 - 31 бер 2013	34	0,80%

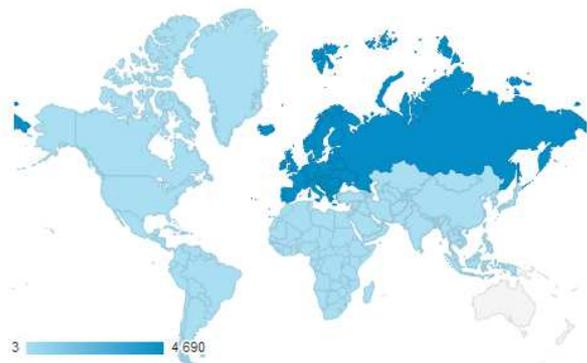
Показувати рядків: 25 Перейти до: 1 1 – 25 із 245 < >

3. Континент

накладення даних на карту

Відвідування ▾

1 квіт 2013 - 30 квіт 2013



2 бер 2013 - 31 бер 2013



Континент

Відвідування ▾ ↓

Відвідування

Внесок до загального значення:

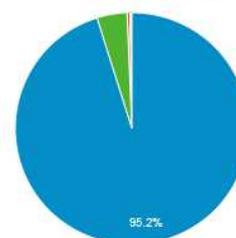
Відвідування ▾

1.	■ Europe		
	1 квіт 2013 - 30 квіт 2013	4 690	97,46%
	2 бер 2013 - 31 бер 2013	4 068	95,16%
2.	■ (not set)		
	1 квіт 2013 - 30 квіт 2013	102	2,12%
	2 бер 2013 - 31 бер 2013	179	4,19%
3.	■ Asia		
	1 квіт 2013 - 30 квіт 2013	10	0,21%
	2 бер 2013 - 31 бер 2013	17	0,40%
4.	■ Americas		
	1 квіт 2013 - 30 квіт 2013	6	0,12%
	2 бер 2013 - 31 бер 2013	8	0,19%
5.	■ Africa		
	1 квіт 2013 - 30 квіт 2013	4	0,08%
	2 бер 2013 - 31 бер 2013	3	0,07%

1 квіт 2013 - 30 квіт 2013

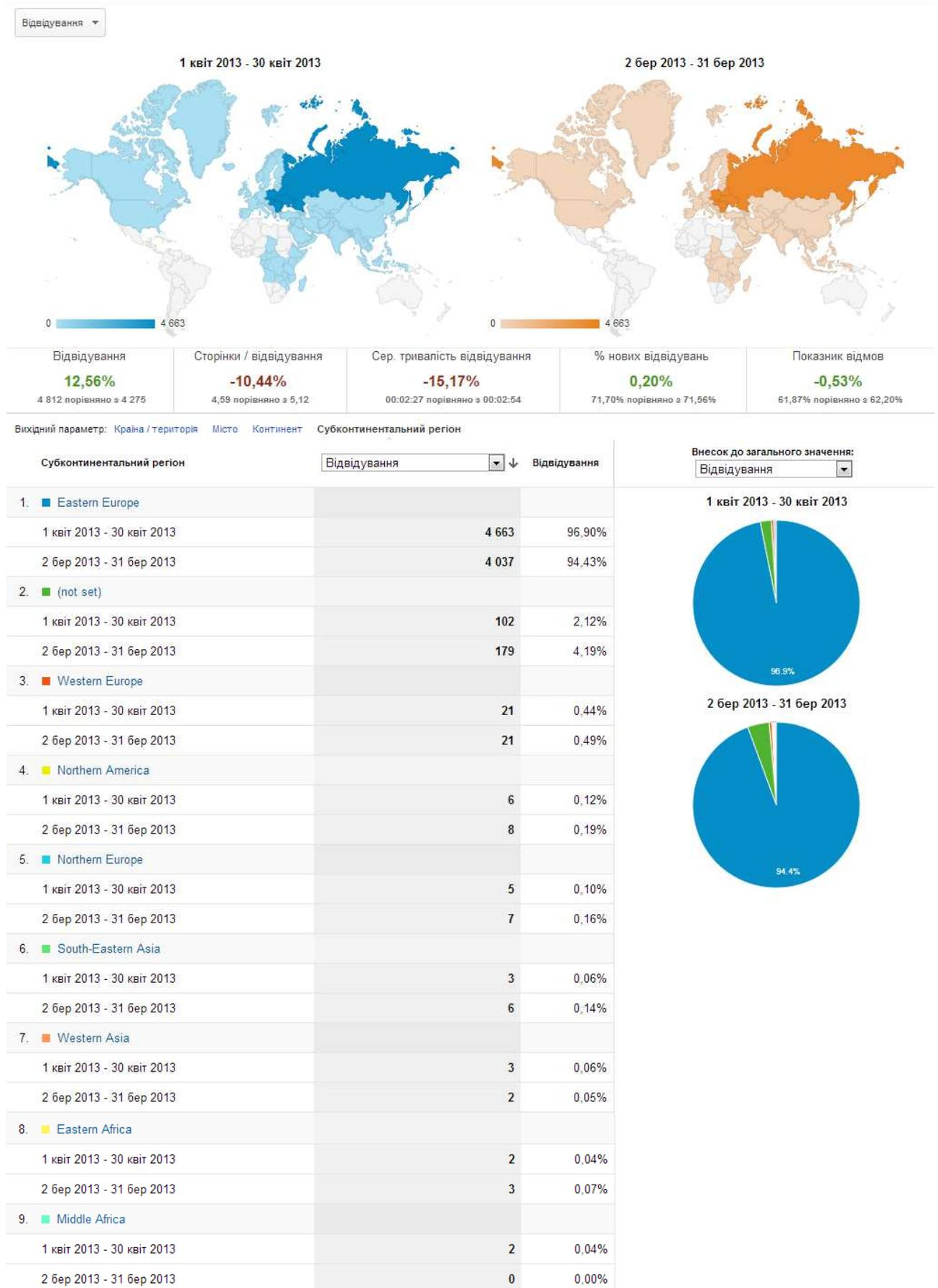


2 бер 2013 - 31 бер 2013



Показувати рядків: 25 Перейти до: 1 1 – 5 із 5 < >

4.Субконтинентальний регіон



10. Central Asia			
1 квіт 2013 - 30 квіт 2013		2	0,04%
2 бер 2013 - 31 бер 2013		2	0,05%
11. Eastern Asia			
1 квіт 2013 - 30 квіт 2013		1	0,02%
2 бер 2013 - 31 бер 2013		1	0,02%
12. Southern Asia			
1 квіт 2013 - 30 квіт 2013		1	0,02%
2 бер 2013 - 31 бер 2013		6	0,14%
13. Southern Europe			
1 квіт 2013 - 30 квіт 2013		1	0,02%
2 бер 2013 - 31 бер 2013		3	0,07%

Показувати рядків: 25 Перейти до: 1 1 – 13 із 13

3. Поведінка відвідувачів на сайті електронної бібліотеки

3.1. Нові відвідувачі сайту і ті, що повернулися

Нові відвідувачі й ті, що повернулися

1 квіт. 2013 - 30 квіт. 2013

Порівняти з: 2 бер. 2013 - 31 бер. 2013

Розширені сегменти | Налаштувати | Електронна пошта | Експортувати | Додати на інформаційну панель | Ярлик

% змін показника "відвідування": +0,00%

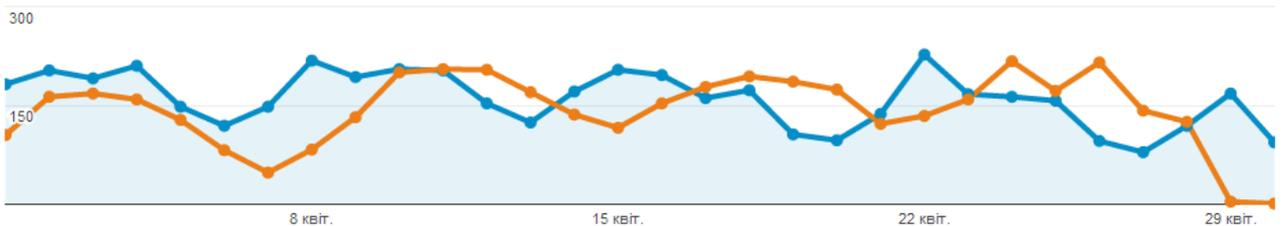
Використання сайту | [Набір цілей 1](#) | [Електронна комерція](#)

Відвідування порівняно з Виберіть показник



1 квіт 2013 - 30 квіт 2013: Відвідування

2 бер 2013 - 31 бер 2013: Відвідування



Тип відвідувача

Відвідування

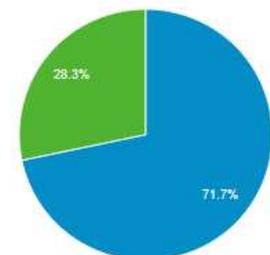
Відвідування

1. New Visitor			
1 квіт 2013 - 30 квіт 2013		3 451	71,72%
2 бер 2013 - 31 бер 2013		3 060	71,58%
2. Returning Visitor			
1 квіт 2013 - 30 квіт 2013		1 361	28,28%
2 бер 2013 - 31 бер 2013		1 215	28,42%

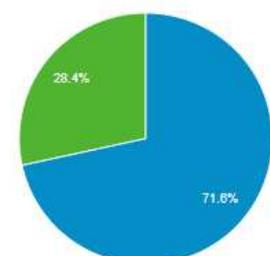
Внесок до загального значення:

Відвідування

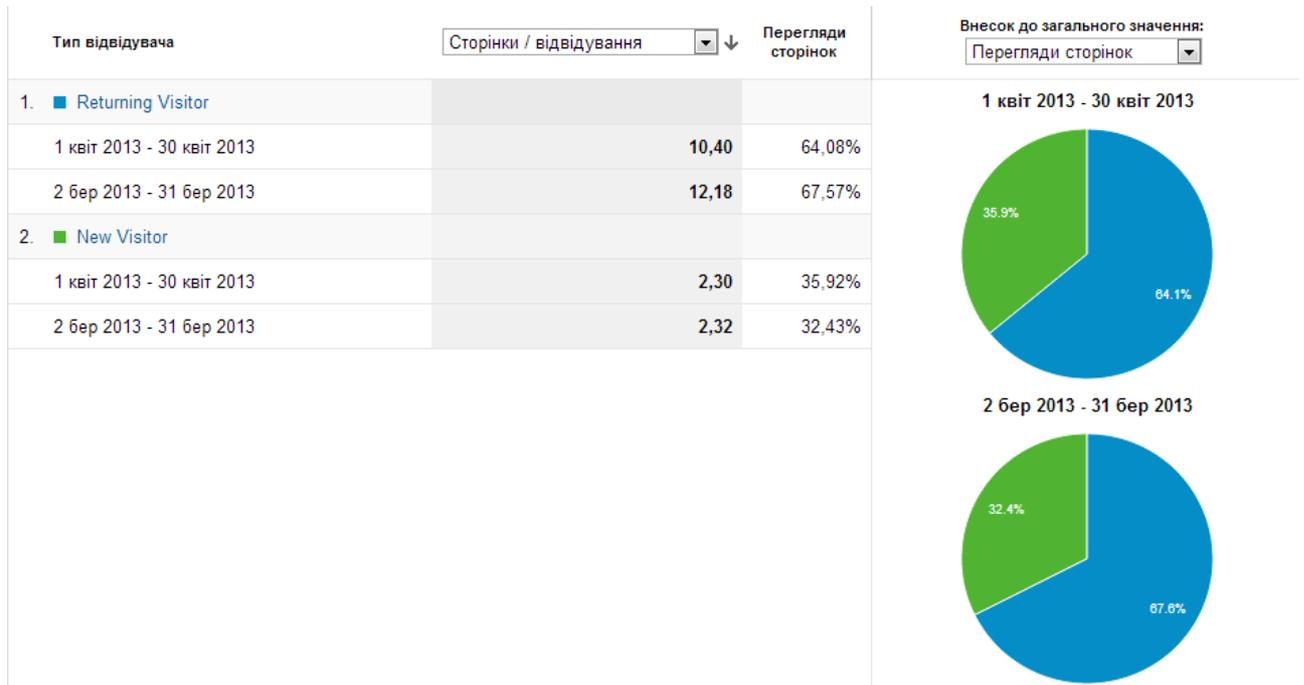
1 квіт 2013 - 30 квіт 2013



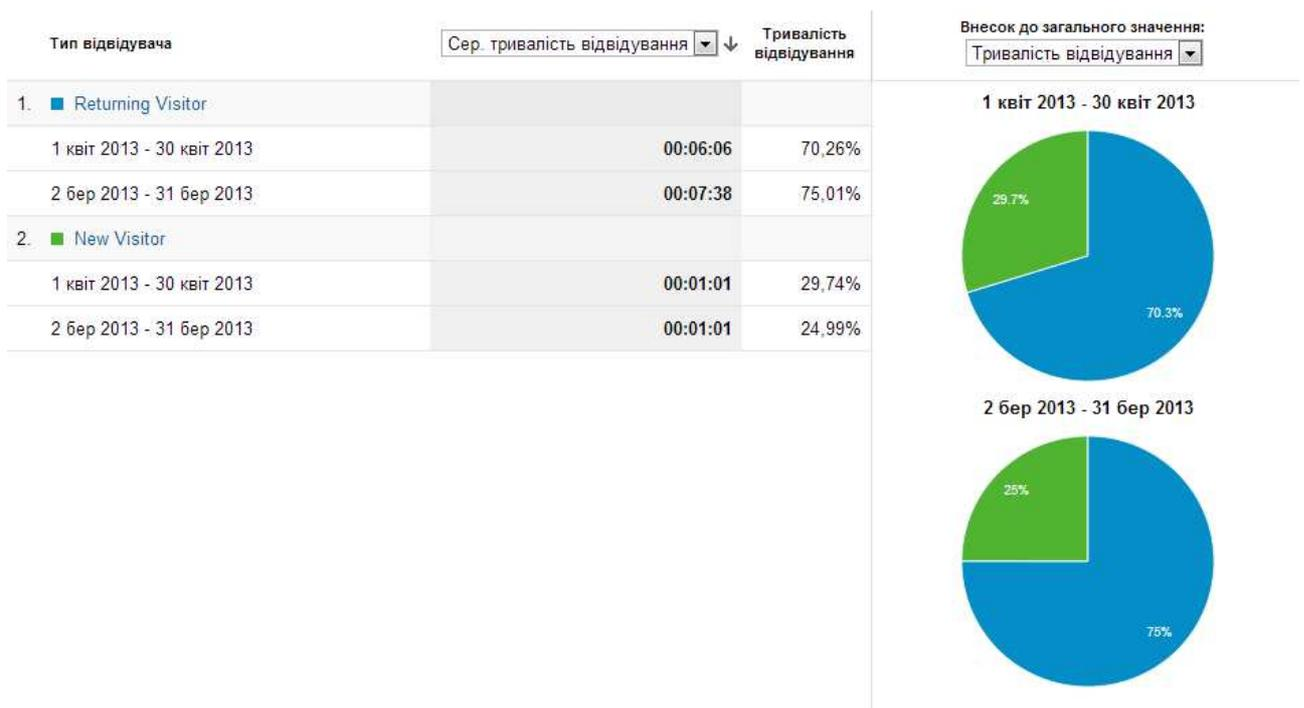
2 бер 2013 - 31 бер 2013



б) розподіл даних при переглядах сторінок



в) розподіл даних щодо тривалості перебування на сайті



3.2. Періодичність і час з останнього відвідування

Частота та час, що минув

1 квіт. 2013 - 30 квіт. 2013
Порівняти з: 2 бер. 2013 - 31 бер. 2013


Розширені сегменти | Електронна пошта | Експортувати | Додати на інформаційну панель | Ярилик


% змін показника "відвідування": +0,00%

Розповсюдження

Кількість відвідувань | Кількість днів з останнього відвідування

Відвідування	Перегляди сторінок
12,56%	0,81%
4 812 порівняно з 4 275	22 086 порівняно з 21 909

Кількість відвідувань	Відвідування	Перегляди сторінок
1		
1 квіт 2013 - 30 квіт 2013	3 451 	7 934 
2 бер 2013 - 31 бер 2013	3 060 	7 105 
2		
1 квіт 2013 - 30 квіт 2013	504 	1 922 
2 бер 2013 - 31 бер 2013	392 	1 573 
3		
1 квіт 2013 - 30 квіт 2013	182 	817 
2 бер 2013 - 31 бер 2013	134 	557 
4		
1 квіт 2013 - 30 квіт 2013	86 	309 
2 бер 2013 - 31 бер 2013	67 	572 
5		
1 квіт 2013 - 30 квіт 2013	48 	128 
2 бер 2013 - 31 бер 2013	38 	346 
6		
1 квіт 2013 - 30 квіт 2013	32 	181 
2 бер 2013 - 31 бер 2013	33 	292 
7		
1 квіт 2013 - 30 квіт 2013	24 	44 
2 бер 2013 - 31 бер 2013	30 	212 
8		
1 квіт 2013 - 30 квіт 2013	18 	98 
2 бер 2013 - 31 бер 2013	26 	99 
9-14		
1 квіт 2013 - 30 квіт 2013	62 	663 
2 бер 2013 - 31 бер 2013	70 	462 
15-25		
1 квіт 2013 - 30 квіт 2013	32 	760 
2 бер 2013 - 31 бер 2013	70 	870 
26-50		
1 квіт 2013 - 30 квіт 2013	66 	390 
2 бер 2013 - 31 бер 2013	117 	2 237 
51-100		
1 квіт 2013 - 30 квіт 2013	99 	1 420 
2 бер 2013 - 31 бер 2013	62 	1 892 
101-200		
1 квіт 2013 - 30 квіт 2013	131 	2 656 
2 бер 2013 - 31 бер 2013	103 	2 456 
201+		
1 квіт 2013 - 30 квіт 2013	77 	4 764 
2 бер 2013 - 31 бер 2013	73 	3 236 

Кількість днів з останнього відвідування	Відвідування	Перегляди сторінок
0		
1 квіт 2013 - 30 квіт 2013	4 153 	17 182 
2 бер 2013 - 31 бер 2013	3 759 	16 951 
1		
1 квіт 2013 - 30 квіт 2013	88 	990 
2 бер 2013 - 31 бер 2013	93 	1 912 

2		
1 квіт 2013 - 30 квіт 2013	55	456
2 бер 2013 - 31 бер 2013	43	618
3		
1 квіт 2013 - 30 квіт 2013	49	733
2 бер 2013 - 31 бер 2013	27	239
4		
1 квіт 2013 - 30 квіт 2013	25	222
2 бер 2013 - 31 бер 2013	22	267
5		
1 квіт 2013 - 30 квіт 2013	19	629
2 бер 2013 - 31 бер 2013	20	166
6		
1 квіт 2013 - 30 квіт 2013	27	254
2 бер 2013 - 31 бер 2013	20	104
7		
1 квіт 2013 - 30 квіт 2013	18	42
2 бер 2013 - 31 бер 2013	15	84
8-14		
1 квіт 2013 - 30 квіт 2013	64	379
2 бер 2013 - 31 бер 2013	70	469
15-30		
1 квіт 2013 - 30 квіт 2013	96	312
2 бер 2013 - 31 бер 2013	42	400
31-60		
1 квіт 2013 - 30 квіт 2013	87	351
2 бер 2013 - 31 бер 2013	40	317
61-120		
1 квіт 2013 - 30 квіт 2013	62	339
2 бер 2013 - 31 бер 2013	65	219
121-364		
1 квіт 2013 - 30 квіт 2013	67	194
2 бер 2013 - 31 бер 2013	58	161
365+		
1 квіт 2013 - 30 квіт 2013	2	3
2 бер 2013 - 31 бер 2013	1	2

3.3 Активність відвідувачів

Зацікавленість

1 квіт. 2013 - 30 квіт. 2013

Порівняти з: 2 бер. 2013 - 31 бер. 2013

Розширені сегменти | Електронна пошта | Експортувати ▼ | Додати на інформаційну панель | Ярлик

 % змін показника "відвідування": +0,00%

Розповсюдження

Тривалість відвідування | Інтенсивність перегляду сторінок

Відвідування

12,56%

4 812 порівняно з 4 275

Перегляди сторінок

0,81%

22 086 порівняно з 21 909

Тривалість відвідування	Відвідування	Перегляди сторінок
0-10 сек.		
1 квіт 2013 - 30 квіт 2013	3 488 	4 122 
2 бер 2013 - 31 бер 2013	3 081 	3 627 
11-30 сек.		
1 квіт 2013 - 30 квіт 2013	285 	922 
2 бер 2013 - 31 бер 2013	242 	788 
31-60 сек.		
1 квіт 2013 - 30 квіт 2013	217 	894 
2 бер 2013 - 31 бер 2013	190 	829 
61-180 сек.		
1 квіт 2013 - 30 квіт 2013	308 	1 805 
2 бер 2013 - 31 бер 2013	265 	1 568 
181-600 сек.		
1 квіт 2013 - 30 квіт 2013	234 	2 777 
2 бер 2013 - 31 бер 2013	216 	2 495 
601-1800 сек.		
1 квіт 2013 - 30 квіт 2013	182 	3 903 
2 бер 2013 - 31 бер 2013	181 	4 033 
1801+ сек.		
1 квіт 2013 - 30 квіт 2013	98 	7 663 
2 бер 2013 - 31 бер 2013	100 	8 569 

Інтенсивність перегляду сторінок	Відвідування	Перегляди сторінок
<1		
1 квіт 2013 - 30 квіт 2013	1	0
2 бер 2013 - 31 бер 2013	0	0
1		
1 квіт 2013 - 30 квіт 2013	2 977 	2 977 
2 бер 2013 - 31 бер 2013	2 659 	2 659 
2		
1 квіт 2013 - 30 квіт 2013	903 	1 806 
2 бер 2013 - 31 бер 2013	742 	1 484 
3		
1 квіт 2013 - 30 квіт 2013	187 	561 
2 бер 2013 - 31 бер 2013	182 	546 
4		
1 квіт 2013 - 30 квіт 2013	164 	656 
2 бер 2013 - 31 бер 2013	156 	624 
5		
1 квіт 2013 - 30 квіт 2013	57	285
2 бер 2013 - 31 бер 2013	46	230
6		
1 квіт 2013 - 30 квіт 2013	80	480
2 бер 2013 - 31 бер 2013	50	300
7		
1 квіт 2013 - 30 квіт 2013	26	182
2 бер 2013 - 31 бер 2013	27	189
8		
1 квіт 2013 - 30 квіт 2013	53	424
2 бер 2013 - 31 бер 2013	32	256

9		
1 квіт 2013 - 30 квіт 2013	25	225
2 бер 2013 - 31 бер 2013	16	144
10		
1 квіт 2013 - 30 квіт 2013	31	310
2 бер 2013 - 31 бер 2013	35	350
11		
1 квіт 2013 - 30 квіт 2013	9	99
2 бер 2013 - 31 бер 2013	9	99
12		
1 квіт 2013 - 30 квіт 2013	28	336
2 бер 2013 - 31 бер 2013	21	252
13		
1 квіт 2013 - 30 квіт 2013	11	143
2 бер 2013 - 31 бер 2013	8	104
14		
1 квіт 2013 - 30 квіт 2013	19	266
2 бер 2013 - 31 бер 2013	18	252
15		
1 квіт 2013 - 30 квіт 2013	3	45
2 бер 2013 - 31 бер 2013	9	135
16		
1 квіт 2013 - 30 квіт 2013	14	224
2 бер 2013 - 31 бер 2013	13	208
17		
1 квіт 2013 - 30 квіт 2013	5	85
2 бер 2013 - 31 бер 2013	9	153
18		
1 квіт 2013 - 30 квіт 2013	11	198
2 бер 2013 - 31 бер 2013	17	306
19		
1 квіт 2013 - 30 квіт 2013	5	95
2 бер 2013 - 31 бер 2013	3	57
20+		
1 квіт 2013 - 30 квіт 2013	203	12 689
2 бер 2013 - 31 бер 2013	223	13 561

4. Технології відвідування сайту електронної бібліотеки

4.1. Браузер

Розподіл даних по браузерах щодо відвідувань

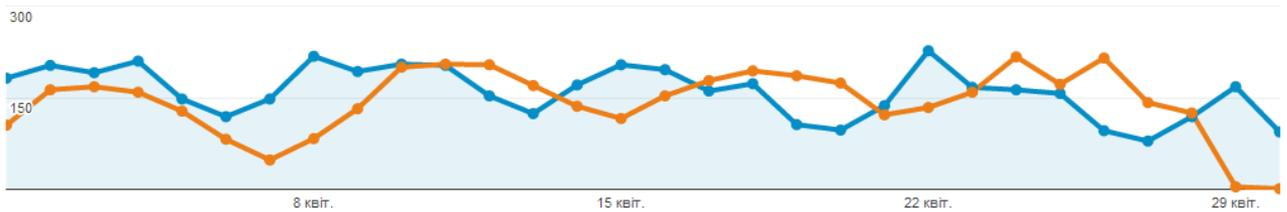
Веб-переглядач та ОС

1 квіт. 2013 - 30 квіт. 2013
Порівняти з: 2 бер. 2013 - 31 бер. 2013

Відвідування порівняно з Виберіть показник

День Тиждень Місяць

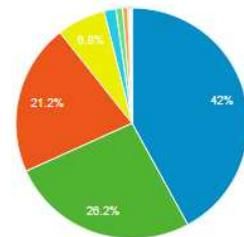
1 квіт 2013 - 30 квіт 2013: ● Відвідування
2 бер 2013 - 31 бер 2013: ● Відвідування



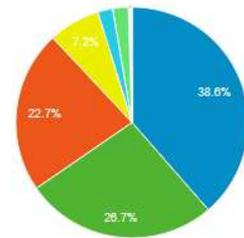
Веб-переглядач	Відвідування	Відвідування
1. Chrome		
1 квіт 2013 - 30 квіт 2013	2 023	42,04%
2 бер 2013 - 31 бер 2013	1 651	38,62%
2. Opera		
1 квіт 2013 - 30 квіт 2013	1 259	26,16%
2 бер 2013 - 31 бер 2013	1 143	26,74%
3. Firefox		
1 квіт 2013 - 30 квіт 2013	1 018	21,16%
2 бер 2013 - 31 бер 2013	971	22,71%
4. Internet Explorer		
1 квіт 2013 - 30 квіт 2013	325	6,75%
2 бер 2013 - 31 бер 2013	306	7,16%
5. Opera Mini		
1 квіт 2013 - 30 квіт 2013	79	1,64%
2 бер 2013 - 31 бер 2013	89	2,08%
6. Safari		
1 квіт 2013 - 30 квіт 2013	45	0,94%
2 бер 2013 - 31 бер 2013	93	2,18%
7. YaBrowser		
1 квіт 2013 - 30 квіт 2013	34	0,71%
2 бер 2013 - 31 бер 2013	0	0,00%
8. Android Browser		
1 квіт 2013 - 30 квіт 2013	16	0,33%
2 бер 2013 - 31 бер 2013	10	0,23%
9. Mozilla Compatible Agent		
1 квіт 2013 - 30 квіт 2013	8	0,17%
2 бер 2013 - 31 бер 2013	6	0,14%
10. (not set)		
1 квіт 2013 - 30 квіт 2013	1	0,02%
2 бер 2013 - 31 бер 2013	1	0,02%
11. AzBUL.NET		
1 квіт 2013 - 30 квіт 2013	1	0,02%
2 бер 2013 - 31 бер 2013	0	0,00%
12. IE with Chrome Frame		
1 квіт 2013 - 30 квіт 2013	1	0,02%
2 бер 2013 - 31 бер 2013	3	0,07%
13. Maxthon		
1 квіт 2013 - 30 квіт 2013	1	0,02%
2 бер 2013 - 31 бер 2013	0	0,00%
14. Safari (in-app)		
1 квіт 2013 - 30 квіт 2013	1	0,02%
2 бер 2013 - 31 бер 2013	0	0,00%
15. BlackBerry8520		
1 квіт 2013 - 30 квіт 2013	0	0,00%
2 бер 2013 - 31 бер 2013	1	0,02%

Внесок до загального значення:
Відвідування

1 квіт 2013 - 30 квіт 2013



2 бер 2013 - 31 бер 2013



16. ■ SeaMonkey			
1 квіт 2013 - 30 квіт 2013		0	0,00%
2 бер 2013 - 31 бер 2013		1	0,02%

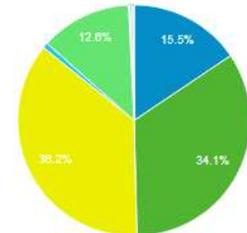
Показувати рядків: 25 Перейти до: 1 1 – 16 із 16 < >

Розподіл даних по браузерах щодо переглядів сторінок і числа сторінок за відвідування

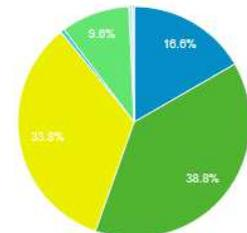
Веб-переглядач	Сторінки / відвідування	Перегляди сторінок
1. ■ Internet Explorer		
1 квіт 2013 - 30 квіт 2013		10,56 15,53%
2 бер 2013 - 31 бер 2013		11,91 16,64%
2. ■ Firefox		
1 квіт 2013 - 30 квіт 2013		7,39 34,08%
2 бер 2013 - 31 бер 2013		8,75 38,76%
3. ■ Safari (in-app)		
1 квіт 2013 - 30 квіт 2013		5,00 0,02%
2 бер 2013 - 31 бер 2013		0,00 0,00%
4. ■ Chrome		
1 квіт 2013 - 30 квіт 2013		3,95 36,21%
2 бер 2013 - 31 бер 2013		4,49 33,80%
5. ■ Safari		
1 квіт 2013 - 30 квіт 2013		3,76 0,77%
2 бер 2013 - 31 бер 2013		1,26 0,53%
6. ■ Opera		
1 квіт 2013 - 30 квіт 2013		2,22 12,63%
2 бер 2013 - 31 бер 2013		1,83 9,55%
7. ■ AzBUL.NET		
1 квіт 2013 - 30 квіт 2013		2,00 0,01%
2 бер 2013 - 31 бер 2013		0,00 0,00%
8. ■ YaBrowser		
1 квіт 2013 - 30 квіт 2013		1,21 0,19%
2 бер 2013 - 31 бер 2013		0,00 0,00%
9. ■ Android Browser		
1 квіт 2013 - 30 квіт 2013		1,19 0,09%
2 бер 2013 - 31 бер 2013		2,90 0,13%
10. ■ Opera Mini		
1 квіт 2013 - 30 квіт 2013		1,18 0,42%
2 бер 2013 - 31 бер 2013		1,18 0,48%
11. ■ Mozilla Compatible Agent		
1 квіт 2013 - 30 квіт 2013		1,12 0,04%
2 бер 2013 - 31 бер 2013		1,17 0,03%
12. ■ (not set)		
1 квіт 2013 - 30 квіт 2013		1,00 0,00%
2 бер 2013 - 31 бер 2013		2,00 0,01%
13. ■ IE with Chrome Frame		
1 квіт 2013 - 30 квіт 2013		1,00 0,00%
2 бер 2013 - 31 бер 2013		3,33 0,05%

Внесок до загального значення:
Перегляди сторінок

1 квіт 2013 - 30 квіт 2013



2 бер 2013 - 31 бер 2013



14.	Maxthon		
	1 квіт 2013 - 30 квіт 2013	1,00	0,00%
	2 бер 2013 - 31 бер 2013	0,00	0,00%
15.	BlackBerry8520		
	1 квіт 2013 - 30 квіт 2013	0,00	0,00%
	2 бер 2013 - 31 бер 2013	2,00	0,01%
16.	SeaMonkey		
	1 квіт 2013 - 30 квіт 2013	0,00	0,00%
	2 бер 2013 - 31 бер 2013	1,00	0,00%

Показувати рядків: 25 Перейти до: 1 1 - 16 із 16

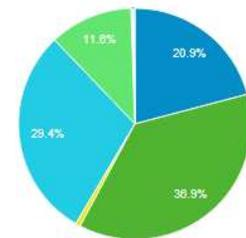
Розподіл даних по браузерах щодо тривалості перебування на сайті

Веб-переглядач	Сер. тривалість відвідування	Тривалість відвідування
1. Internet Explorer		
1 квіт 2013 - 30 квіт 2013	00:07:35	20,88%
2 бер 2013 - 31 бер 2013	00:07:08	17,64%
2. Firefox		
1 квіт 2013 - 30 квіт 2013	00:04:17	36,91%
2 бер 2013 - 31 бер 2013	00:05:14	41,06%
3. Safari (in-app)		
1 квіт 2013 - 30 квіт 2013	00:03:45	0,03%
2 бер 2013 - 31 бер 2013	00:00:00	0,00%
4. Safari		
1 квіт 2013 - 30 квіт 2013	00:01:46	0,68%
2 бер 2013 - 31 бер 2013	00:00:12	0,15%
5. Chrome		
1 квіт 2013 - 30 квіт 2013	00:01:43	29,44%
2 бер 2013 - 31 бер 2013	00:01:58	26,30%
6. Opera		
1 квіт 2013 - 30 квіт 2013	00:01:05	11,57%
2 бер 2013 - 31 бер 2013	00:01:34	14,40%
7. Android Browser		
1 квіт 2013 - 30 квіт 2013	00:00:46	0,10%
2 бер 2013 - 31 бер 2013	00:01:08	0,09%
8. YaBrowser		
1 квіт 2013 - 30 квіт 2013	00:00:40	0,19%
2 бер 2013 - 31 бер 2013	00:00:00	0,00%
9. Opera Mini		
1 квіт 2013 - 30 квіт 2013	00:00:18	0,20%
2 бер 2013 - 31 бер 2013	00:00:25	0,30%
10. (not set)		
1 квіт 2013 - 30 квіт 2013	00:00:00	0,00%
2 бер 2013 - 31 бер 2013	00:00:15	0,00%
11. AzBUL.NET		
1 квіт 2013 - 30 квіт 2013	00:00:00	0,00%
2 бер 2013 - 31 бер 2013	00:00:00	0,00%

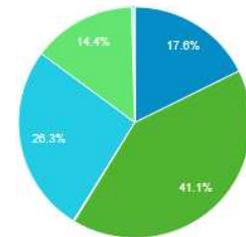
Внесок до загального значення:

Тривалість відвідування

1 квіт 2013 - 30 квіт 2013



2 бер 2013 - 31 бер 2013



12.	■ BlackBerry8520		
	1 квіт 2013 - 30 квіт 2013	00:00:00	0,00%
	2 бер 2013 - 31 бер 2013	00:00:00	0,00%
13.	■ IE with Chrome Frame		
	1 квіт 2013 - 30 квіт 2013	00:00:00	0,00%
	2 бер 2013 - 31 бер 2013	00:02:15	0,05%
14.	■ Maxthon		
	1 квіт 2013 - 30 квіт 2013	00:00:00	0,00%
	2 бер 2013 - 31 бер 2013	00:00:00	0,00%
15.	■ Mozilla Compatible Agent		
	1 квіт 2013 - 30 квіт 2013	00:00:00	0,00%
	2 бер 2013 - 31 бер 2013	00:00:00	0,00%
16.	■ SeaMonkey		
	1 квіт 2013 - 30 квіт 2013	00:00:00	0,00%
	2 бер 2013 - 31 бер 2013	00:00:00	0,00%

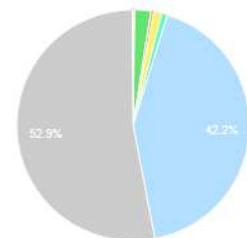
Показувати рядків: 25 Перейти до: 1 1 – 16 із 16

Розподіл даних по браузерах щодо нових відвідувань сайту

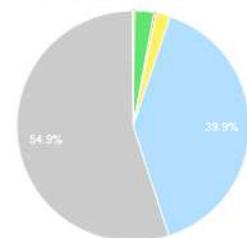
Веб-переглядач	% нових відвідувань	Нові відвідування
1. ■ (not set)		
	1 квіт 2013 - 30 квіт 2013	100,00% 0,03%
	2 бер 2013 - 31 бер 2013	100,00% 0,03%
2. ■ AzBUL.NET		
	1 квіт 2013 - 30 квіт 2013	100,00% 0,03%
	2 бер 2013 - 31 бер 2013	0,00% 0,00%
3. ■ IE with Chrome Frame		
	1 квіт 2013 - 30 квіт 2013	100,00% 0,03%
	2 бер 2013 - 31 бер 2013	66,67% 0,07%
4. ■ Mozilla Compatible Agent		
	1 квіт 2013 - 30 квіт 2013	100,00% 0,23%
	2 бер 2013 - 31 бер 2013	100,00% 0,20%
5. ■ Safari (in-app)		
	1 квіт 2013 - 30 квіт 2013	100,00% 0,03%
	2 бер 2013 - 31 бер 2013	0,00% 0,00%
6. ■ Opera Mini		
	1 квіт 2013 - 30 квіт 2013	97,47% 2,23%
	2 бер 2013 - 31 бер 2013	93,26% 2,71%
7. ■ Android Browser		
	1 квіт 2013 - 30 квіт 2013	87,50% 0,41%
	2 бер 2013 - 31 бер 2013	100,00% 0,33%
8. ■ Safari		
	1 квіт 2013 - 30 квіт 2013	84,44% 1,10%
	2 бер 2013 - 31 бер 2013	63,44% 1,93%
9. ■ YaBrowser		
	1 квіт 2013 - 30 квіт 2013	82,35% 0,81%
	2 бер 2013 - 31 бер 2013	0,00% 0,00%

Внесок до загального значення:
Нові відвідування

1 квіт 2013 - 30 квіт 2013



2 бер 2013 - 31 бер 2013



10.	Chrome		
	1 квіт 2013 - 30 квіт 2013	72,02%	42,22%
	2 бер 2013 - 31 бер 2013	73,89%	39,87%
11.	Firefox		
	1 квіт 2013 - 30 квіт 2013	71,12%	20,98%
	2 бер 2013 - 31 бер 2013	69,52%	22,06%
12.	Opera		
	1 квіт 2013 - 30 квіт 2013	70,61%	25,76%
	2 бер 2013 - 31 бер 2013	72,18%	26,96%
13.	Internet Explorer		
	1 квіт 2013 - 30 квіт 2013	65,23%	6,14%
	2 бер 2013 - 31 бер 2013	57,84%	5,78%
14.	BlackBerry8520		
	1 квіт 2013 - 30 квіт 2013	0,00%	0,00%
	2 бер 2013 - 31 бер 2013	100,00%	0,03%
15.	Maxthon		
	1 квіт 2013 - 30 квіт 2013	0,00%	0,00%
	2 бер 2013 - 31 бер 2013	0,00%	0,00%
16.	SeaMonkey		
	1 квіт 2013 - 30 квіт 2013	0,00%	0,00%
	2 бер 2013 - 31 бер 2013	100,00%	0,03%

Показувати рядків: 25 Перейти до: 1 1 – 16 із 16

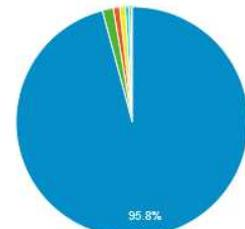
4.2. Операційна система

Розподіл даних по ОС щодо відвідувань сайту

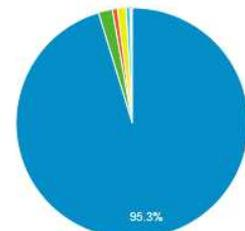
Операційна система	Відвідування	Відвідування
1. Windows		
	1 квіт 2013 - 30 квіт 2013	4 612 95,84%
	2 бер 2013 - 31 бер 2013	4 074 95,30%
2. (not set)		
	1 квіт 2013 - 30 квіт 2013	74 1,54%
	2 бер 2013 - 31 бер 2013	83 1,94%
3. Android		
	1 квіт 2013 - 30 квіт 2013	42 0,87%
	2 бер 2013 - 31 бер 2013	30 0,70%
4. Linux		
	1 квіт 2013 - 30 квіт 2013	37 0,77%
	2 бер 2013 - 31 бер 2013	51 1,19%
5. iOS		
	1 квіт 2013 - 30 квіт 2013	25 0,52%
	2 бер 2013 - 31 бер 2013	24 0,56%
6. Macintosh		
	1 квіт 2013 - 30 квіт 2013	19 0,39%
	2 бер 2013 - 31 бер 2013	10 0,23%
7. SymbianOS		
	1 квіт 2013 - 30 квіт 2013	2 0,04%
	2 бер 2013 - 31 бер 2013	2 0,05%

Внесок до загального значення:
Відвідування

1 квіт 2013 - 30 квіт 2013



2 бер 2013 - 31 бер 2013



8.	Windows Phone		
	1 квіт 2013 - 30 квіт 2013	1	0,02%
	2 бер 2013 - 31 бер 2013	0	0,00%
9.	BlackBerry		
	1 квіт 2013 - 30 квіт 2013	0	0,00%
	2 бер 2013 - 31 бер 2013	1	0,02%

Показувати рядків: 25 | Перейти до: 1 | 1 – 9 із 9

Розподіл даних по ОС щодо переглядів сторінок і числа сторінок за відвідування

Операційна система	Сторінки / відвідування	Перегляди сторінок	Внесок до загального значення: Перегляди сторінок
1. Linux			1 квіт 2013 - 30 квіт 2013
	1 квіт 2013 - 30 квіт 2013	10,73	1,80%
	2 бер 2013 - 31 бер 2013	23,82	5,55%
2. Windows			1 квіт 2013 - 30 квіт 2013
	1 квіт 2013 - 30 квіт 2013	4,65	97,00%
	2 бер 2013 - 31 бер 2013	5,03	93,51%
3. Macintosh			1 квіт 2013 - 30 квіт 2013
	1 квіт 2013 - 30 квіт 2013	2,47	0,21%
	2 бер 2013 - 31 бер 2013	2,30	0,10%
4. iOS			1 квіт 2013 - 30 квіт 2013
	1 квіт 2013 - 30 квіт 2013	2,04	0,23%
	2 бер 2013 - 31 бер 2013	1,25	0,14%
5. Android			1 квіт 2013 - 30 квіт 2013
	1 квіт 2013 - 30 квіт 2013	1,81	0,34%
	2 бер 2013 - 31 бер 2013	1,70	0,23%
6. (not set)			1 квіт 2013 - 30 квіт 2013
	1 квіт 2013 - 30 квіт 2013	1,19	0,40%
	2 бер 2013 - 31 бер 2013	1,18	0,45%
7. SymbianOS			1 квіт 2013 - 30 квіт 2013
	1 квіт 2013 - 30 квіт 2013	1,00	0,01%
	2 бер 2013 - 31 бер 2013	1,00	0,01%
8. Windows Phone			1 квіт 2013 - 30 квіт 2013
	1 квіт 2013 - 30 квіт 2013	1,00	0,00%
	2 бер 2013 - 31 бер 2013	0,00	0,00%
9. BlackBerry			1 квіт 2013 - 30 квіт 2013
	1 квіт 2013 - 30 квіт 2013	0,00	0,00%
	2 бер 2013 - 31 бер 2013	2,00	0,01%

1 квіт 2013 - 30 квіт 2013

97%

2 бер 2013 - 31 бер 2013

93.5%

Показувати рядків: 25 | Перейти до: 1 | 1 – 9 із 9

Розподіл даних по ОС щодо тривалості перебування на сайті

Операційна система	Сер. тривалість відвідування	Тривалість відвідування	Внесок до загального значення: Тривалість відвідування
1. Windows			
1 квіт 2013 - 30 квіт 2013	00:02:31	98,30%	<p>1 квіт 2013 - 30 квіт 2013</p> <p>98.3%</p>
2 бер 2013 - 31 бер 2013	00:02:57	97,05%	
2. Android			
1 квіт 2013 - 30 квіт 2013	00:01:55	0,68%	<p>2 бер 2013 - 31 бер 2013</p> <p>97.1%</p>
2 бер 2013 - 31 бер 2013	00:00:28	0,12%	
3. Linux			
1 квіт 2013 - 30 квіт 2013	00:01:41	0,53%	
2 бер 2013 - 31 бер 2013	00:05:52	2,42%	
4. iOS			
1 квіт 2013 - 30 квіт 2013	00:01:12	0,25%	
2 бер 2013 - 31 бер 2013	00:00:10	0,03%	
5. Macintosh			
1 квіт 2013 - 30 квіт 2013	00:00:36	0,10%	
2 бер 2013 - 31 бер 2013	00:01:27	0,12%	
6. (not set)			
1 квіт 2013 - 30 квіт 2013	00:00:13	0,14%	
2 бер 2013 - 31 бер 2013	00:00:24	0,27%	
7. BlackBerry			
1 квіт 2013 - 30 квіт 2013	00:00:00	0,00%	
2 бер 2013 - 31 бер 2013	00:00:00	0,00%	
8. SymbianOS			
1 квіт 2013 - 30 квіт 2013	00:00:00	0,00%	
2 бер 2013 - 31 бер 2013	00:00:00	0,00%	
9. Windows Phone			
1 квіт 2013 - 30 квіт 2013	00:00:00	0,00%	
2 бер 2013 - 31 бер 2013	00:00:00	0,00%	

Показувати рядків: 25 Перейти до: 1 1 – 9 із 9 < >

Розподіл даних по ОС щодо нових відвідувань

Операційна система	% нових відвідувань	% нових відвідувань (порівняно із сер. значенням на сайті)
1. Windows Phone		
1 квіт 2013 - 30 квіт 2013	100,00%	39,44%
2 бер 2013 - 31 бер 2013	0,00%	-100,00%
2. (not set)		
1 квіт 2013 - 30 квіт 2013	97,30%	35,67%
2 бер 2013 - 31 бер 2013	92,77%	29,61%
3. iOS		
1 квіт 2013 - 30 квіт 2013	96,00%	33,86%
2 бер 2013 - 31 бер 2013	95,83%	33,88%

4. Android			
1 квіт 2013 - 30 квіт 2013		95,24%	32,80%
2 бер 2013 - 31 бер 2013		100,00%	39,71%
5. Macintosh			
1 квіт 2013 - 30 квіт 2013		84,21%	17,42%
2 бер 2013 - 31 бер 2013		70,00%	-2,21%
6. Windows			
1 квіт 2013 - 30 квіт 2013		70,92%	-1,11%
2 бер 2013 - 31 бер 2013		71,11%	-0,66%
7. Linux			
1 квіт 2013 - 30 квіт 2013		70,27%	-2,02%
2 бер 2013 - 31 бер 2013		45,10%	-37,00%
8. SymbianOS			
1 квіт 2013 - 30 квіт 2013		50,00%	-30,28%
2 бер 2013 - 31 бер 2013		100,00%	39,71%
9. BlackBerry			
1 квіт 2013 - 30 квіт 2013		0,00%	-100,00%
2 бер 2013 - 31 бер 2013		100,00%	39,71%

Показувати рядків: 25

▼

Перейти до: 1

1 - 9 із 9

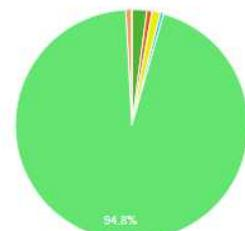
<

>

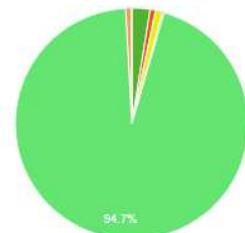
Операційна система	% нових відвідувань	Нові відвідування
1. Windows Phone		
1 квіт 2013 - 30 квіт 2013	100,00%	0,03%
2 бер 2013 - 31 бер 2013	0,00%	0,00%
2. (not set)		
1 квіт 2013 - 30 квіт 2013	97,30%	2,09%
2 бер 2013 - 31 бер 2013	92,77%	2,52%
3. iOS		
1 квіт 2013 - 30 квіт 2013	96,00%	0,70%
2 бер 2013 - 31 бер 2013	95,83%	0,75%
4. Android		
1 квіт 2013 - 30 квіт 2013	95,24%	1,16%
2 бер 2013 - 31 бер 2013	100,00%	0,98%
5. Macintosh		
1 квіт 2013 - 30 квіт 2013	84,21%	0,46%
2 бер 2013 - 31 бер 2013	70,00%	0,23%
6. Windows		
1 квіт 2013 - 30 квіт 2013	70,92%	94,78%
2 бер 2013 - 31 бер 2013	71,11%	94,67%
7. Linux		
1 квіт 2013 - 30 квіт 2013	70,27%	0,75%
2 бер 2013 - 31 бер 2013	45,10%	0,75%
8. SymbianOS		
1 квіт 2013 - 30 квіт 2013	50,00%	0,03%
2 бер 2013 - 31 бер 2013	100,00%	0,07%
9. BlackBerry		
1 квіт 2013 - 30 квіт 2013	0,00%	0,00%
2 бер 2013 - 31 бер 2013	100,00%	0,03%

Внесок до загального значення:
Нові відвідування

1 квіт 2013 - 30 квіт 2013



2 бер 2013 - 31 бер 2013



4.3. Мережа Інтернет-провайдер Розподіл інтернет-провайдерів щодо відвідувань сайту

Мережа

1 квіт. 2013 - 30 квіт. 2013
Порівняти з: 2 бер. 2013 - 31 бер. 2013

Розширені сегменти | Налаштувати | Електронна пошта | Експортувати | Додати на інформаційну панель | Ярлик

% змін показника "відвідування": +0,00%

Огляд

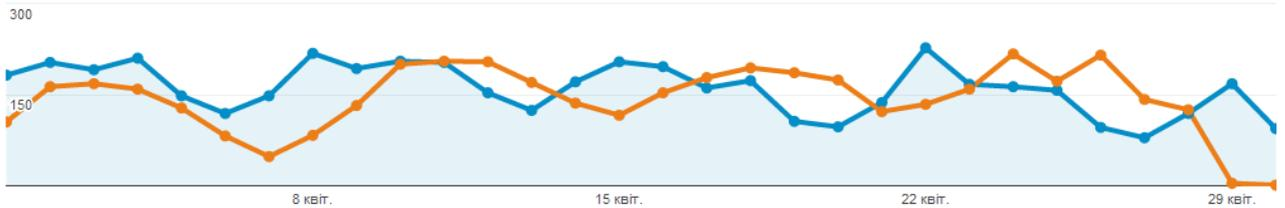
Використання сайту | Набір цілей 1 | Електронна комерція

Відвідування | порівняно з | Виберіть показник

День | Тиждень | Місяць

1 квіт 2013 - 30 квіт 2013: ● Відвідування

2 бер 2013 - 31 бер 2013: ● Відвідування

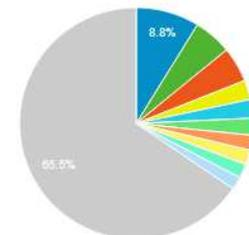


Постачальник послуг	Відвідування	Відвідування
1. ncc#2011011865 approved ip assignment		
1 квіт 2013 - 30 квіт 2013	423	8,79%
2 бер 2013 - 31 бер 2013	387	9,05%
2. o3 network		
1 квіт 2013 - 30 квіт 2013	254	5,28%
2 бер 2013 - 31 бер 2013	283	6,62%
3. kyivstar gsm		
1 квіт 2013 - 30 квіт 2013	236	4,90%
2 бер 2013 - 31 бер 2013	187	4,37%
4. golden telecom		
1 квіт 2013 - 30 квіт 2013	130	2,70%
2 бер 2013 - 31 бер 2013	74	1,73%
5. ukrainian research and academic network		
1 квіт 2013 - 30 квіт 2013	125	2,60%
2 бер 2013 - 31 бер 2013	117	2,74%
6. o3_core		
1 квіт 2013 - 30 квіт 2013	114	2,37%
2 бер 2013 - 31 бер 2013	78	1,82%
7. opera software asa		
1 квіт 2013 - 30 квіт 2013	99	2,06%
2 бер 2013 - 31 бер 2013	113	2,64%
8. vat ak sater		
1 квіт 2013 - 30 квіт 2013	99	2,06%
2 бер 2013 - 31 бер 2013	39	0,91%
9. jsc ukrtelecom		
1 квіт 2013 - 30 квіт 2013	94	1,95%
2 бер 2013 - 31 бер 2013	83	1,94%

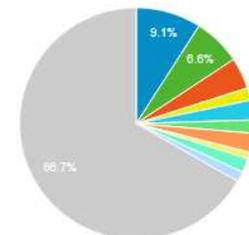
Внесок до загального значення:

Відвідування

1 квіт 2013 - 30 квіт 2013



2 бер 2013 - 31 бер 2013



10. uarnet		
1 квіт 2013 - 30 квіт 2013	86	1,79%
2 бер 2013 - 31 бер 2013	62	1,45%

Показувати рядків: 10 Перейти до: 1 1 - 10 із 1023 < >

Розподіл інтернет-провайдерів щодо переглядів сторінок та числа сторінок за відвідування

Постачальник послуг	Сторінки / відвідування	Перегляди сторінок	Внесок до загального значення:	
			1 квіт 2013 - 30 квіт 2013	2 бер 2013 - 31 бер 2013
1. flanders marine institute				
1 квіт 2013 - 30 квіт 2013	112,00	0,51%	52.9%	
2 бер 2013 - 31 бер 2013	0,00	0,00%		47.1%
2. domashnya merezha llc				
1 квіт 2013 - 30 квіт 2013	35,50	0,64%	52.9%	
2 бер 2013 - 31 бер 2013	1,20	0,03%		47.1%
3. ukrainian research and academic network				
1 квіт 2013 - 30 квіт 2013	34,05	19,27%	48.8%	
2 бер 2013 - 31 бер 2013	29,56	15,79%		51.2%
4. upc austria				
1 квіт 2013 - 30 квіт 2013	26,92	1,58%	15.8%	
2 бер 2013 - 31 бер 2013	50,27	3,44%		84.2%
5. ivankov daniil eliseevich				
1 квіт 2013 - 30 квіт 2013	25,00	0,11%	48.8%	
2 бер 2013 - 31 бер 2013	0,00	0,00%		51.2%
6. ltd sunline.net.ua				
1 квіт 2013 - 30 квіт 2013	24,20	0,55%	48.8%	
2 бер 2013 - 31 бер 2013	10,50	0,58%		51.2%
7. o3 network				
1 квіт 2013 - 30 квіт 2013	20,63	23,73%	15.8%	
2 бер 2013 - 31 бер 2013	23,48	30,33%		84.2%
8. teleradiocompany discovery ltd.				
1 квіт 2013 - 30 квіт 2013	20,50	0,19%	48.8%	
2 бер 2013 - 31 бер 2013	0,00	0,00%		51.2%
9. epam systems llc				
1 квіт 2013 - 30 квіт 2013	20,00	0,09%	48.8%	
2 бер 2013 - 31 бер 2013	0,00	0,00%		51.2%
10. viplan llc				
1 квіт 2013 - 30 квіт 2013	17,80	0,40%	48.8%	
2 бер 2013 - 31 бер 2013	55,50	1,01%		51.2%

Показувати рядків: 10 Перейти до: 1 1 - 10 із 1023 < >

Розподіл інтернет-провайдерів щодо тривалості перебування на сайті

Постачальник послуг	Сер. тривалість відвідування	Тривалість відвідування	Внесок до загального значення: Тривалість відвідування
1. flanders marine institute			
1 квіт 2013 - 30 квіт 2013		01:03:16	0,54%
2 бер 2013 - 31 бер 2013		00:00:00	0,00%
2. orange slovensko a.s.			
1 квіт 2013 - 30 квіт 2013		00:29:56	0,25%
2 бер 2013 - 31 бер 2013		00:00:00	0,00%
3. trk cable tv llc			
1 квіт 2013 - 30 квіт 2013		00:23:50	0,81%
2 бер 2013 - 31 бер 2013		00:00:00	0,00%
4. o3 network			
1 квіт 2013 - 30 квіт 2013		00:17:53	38,47%
2 бер 2013 - 31 бер 2013		00:18:28	42,25%
5. kharkov pavloupole			
1 квіт 2013 - 30 квіт 2013		00:16:46	0,28%
2 бер 2013 - 31 бер 2013		00:00:00	0,00%
6. vinnytsia national technical university			
1 квіт 2013 - 30 квіт 2013		00:14:23	1,22%
2 бер 2013 - 31 бер 2013		00:01:31	0,09%
7. ukrainian research and academic network			
1 квіт 2013 - 30 квіт 2013		00:13:28	14,26%
2 бер 2013 - 31 бер 2013		00:11:13	10,62%
8. upc polska sp. z o.o.			
1 квіт 2013 - 30 квіт 2013		00:12:55	0,11%
2 бер 2013 - 31 бер 2013		00:00:00	0,00%
9. teleradiocompany discovery ltd.			
1 квіт 2013 - 30 квіт 2013		00:12:52	0,22%
2 бер 2013 - 31 бер 2013		00:00:00	0,00%
10. domashnya merezha llc			
1 квіт 2013 - 30 квіт 2013		00:12:25	0,42%
2 бер 2013 - 31 бер 2013		00:00:45	0,03%

Внесок до загального значення:
Тривалість відвідування

1 квіт 2013 - 30 квіт 2013

2 бер 2013 - 31 бер 2013

Показувати рядків: 10 Перейти до: 1 1 - 10 із 1023 < >

Розподіл інтернет-провайдерів щодо нових відвідувань

Постачальник послуг	% нових відвідувань	Нові відвідування
1. ac private enterprise		
1 квіт 2013 - 30 квіт 2013	100,00%	0,06%
2 бер 2013 - 31 бер 2013	0,00%	0,00%
2. adamant co.		
1 квіт 2013 - 30 квіт 2013	100,00%	0,03%
2 бер 2013 - 31 бер 2013	100,00%	0,03%

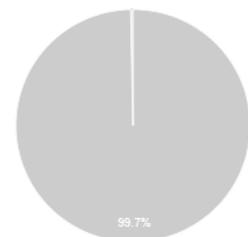
3. akb kiev			
1 квіт 2013 - 30 квіт 2013		100,00%	0,03%
2 бер 2013 - 31 бер 2013		0,00%	0,00%
4. akustika ltd dnepr slavy str. 6-b wifi			
1 квіт 2013 - 30 квіт 2013		100,00%	0,03%
2 бер 2013 - 31 бер 2013		0,00%	0,00%
5. alemar bank ojsc			
1 квіт 2013 - 30 квіт 2013		100,00%	0,03%
2 бер 2013 - 31 бер 2013		0,00%	0,00%
6. amik llc			
1 квіт 2013 - 30 квіт 2013		100,00%	0,03%
2 бер 2013 - 31 бер 2013		0,00%	0,00%
7. apex ncc customers			
1 квіт 2013 - 30 квіт 2013		100,00%	0,03%
2 бер 2013 - 31 бер 2013		100,00%	0,10%
8. apex ncc leased line customers			
1 квіт 2013 - 30 квіт 2013		100,00%	0,03%
2 бер 2013 - 31 бер 2013		100,00%	0,03%
9. arcada-x llc			
1 квіт 2013 - 30 квіт 2013		100,00%	0,03%
2 бер 2013 - 31 бер 2013		100,00%	0,03%
10. ardinvest ltd			
1 квіт 2013 - 30 квіт 2013		100,00%	0,03%
2 бер 2013 - 31 бер 2013		100,00%	0,03%

Показувати рядків: 10 Перейти до: 1 1 - 10 із 1023

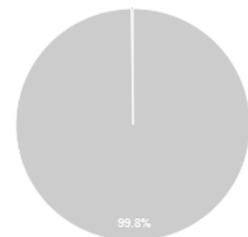
Постачальник послуг	% нових відвідувань	Нові відвідування
1. ac private enterprise		
1 квіт 2013 - 30 квіт 2013	100,00%	0,06%
2 бер 2013 - 31 бер 2013	0,00%	0,00%
2. adamant co.		
1 квіт 2013 - 30 квіт 2013	100,00%	0,03%
2 бер 2013 - 31 бер 2013	100,00%	0,03%
3. akb kiev		
1 квіт 2013 - 30 квіт 2013	100,00%	0,03%
2 бер 2013 - 31 бер 2013	0,00%	0,00%
4. akustika ltd dnepr slavy str. 6-b wifi		
1 квіт 2013 - 30 квіт 2013	100,00%	0,03%
2 бер 2013 - 31 бер 2013	0,00%	0,00%
5. alemar bank ojsc		
1 квіт 2013 - 30 квіт 2013	100,00%	0,03%
2 бер 2013 - 31 бер 2013	0,00%	0,00%
6. amik llc		
1 квіт 2013 - 30 квіт 2013	100,00%	0,03%
2 бер 2013 - 31 бер 2013	0,00%	0,00%
7. apex ncc customers		
1 квіт 2013 - 30 квіт 2013	100,00%	0,03%
2 бер 2013 - 31 бер 2013	100,00%	0,10%

Внесок до загального значення:
Нові відвідування

1 квіт 2013 - 30 квіт 2013



2 бер 2013 - 31 бер 2013



8.	apex ncc leased line customers		
	1 квіт 2013 - 30 квіт 2013	100,00%	0,03%
	2 бер 2013 - 31 бер 2013	100,00%	0,03%
9.	arcada-x llc		
	1 квіт 2013 - 30 квіт 2013	100,00%	0,03%
	2 бер 2013 - 31 бер 2013	100,00%	0,03%
10.	ardinvest ltd		
	1 квіт 2013 - 30 квіт 2013	100,00%	0,03%
	2 бер 2013 - 31 бер 2013	100,00%	0,03%

Показувати рядків: 10 | Перейти до: 1 | 1 - 10 із 1023

5. Мобільні пристрої

5.1 Мобільний трафік

Огляд

1 квіт. 2013 - 30 квіт. 2013
Порівняти з: 2 бер. 2013 - 31 бер. 2013

Розширені сегменти | Налаштувати | Електронна пошта | Експортувати | Додати на інформаційну панель | Ярлик

% змін показника "відвідування": +0,00%

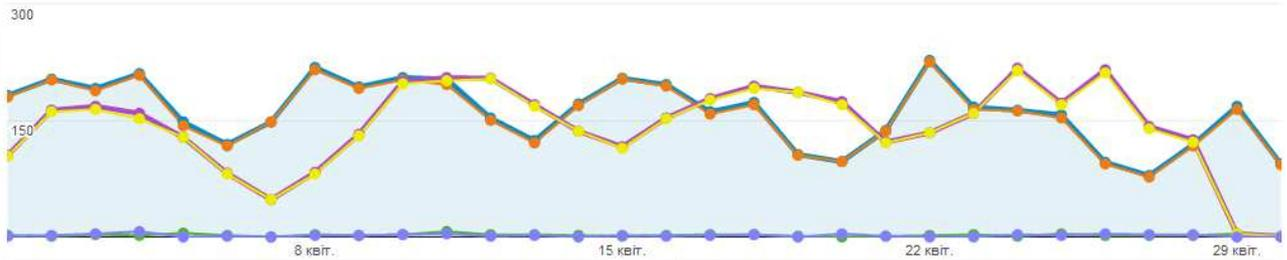
Огляд

Використання сайту | Набір цілей 1 | Електронна комерція

Відвідування | порівняно з | Виберіть показник

День | Тиждень | Місяць

1 квіт 2013 - 30 квіт 2013: ● Відвідування ● No ● Yes
2 бер 2013 - 31 бер 2013: ● Відвідування ● No ● Yes



Мобільні пристрої (включно з планшетними ПК)

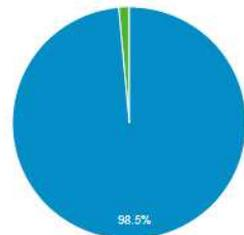
Відвідування | Відвідування

1.	No		
	1 квіт 2013 - 30 квіт 2013	4 742	98,55%
	2 бер 2013 - 31 бер 2013	4 218	98,67%
2.	Yes		
	1 квіт 2013 - 30 квіт 2013	70	1,45%
	2 бер 2013 - 31 бер 2013	57	1,33%

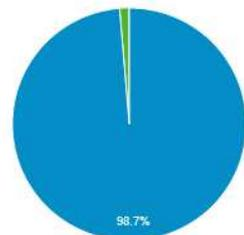
Внесок до загального значення:

Відвідування

1 квіт 2013 - 30 квіт 2013



2 бер 2013 - 31 бер 2013

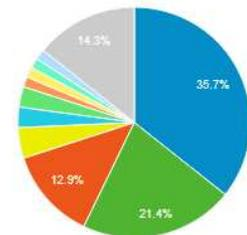


5.2. Інформація про мобільний пристрій

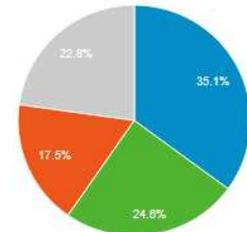
Інформація про мобільний пристрій		Відвідування	Відвідування
1.	(not set)		
	1 квіт 2013 - 30 квіт 2013	25	35,71%
	2 бер 2013 - 31 бер 2013	20	35,09%
2.	Apple iPad		
	1 квіт 2013 - 30 квіт 2013	15	21,43%
	2 бер 2013 - 31 бер 2013	14	24,56%
3.	Apple iPhone		
	1 квіт 2013 - 30 квіт 2013	9	12,86%
	2 бер 2013 - 31 бер 2013	10	17,54%
4.	SonyEricsson E10i Xperia X10 Mini		
	1 квіт 2013 - 30 квіт 2013	3	4,29%
	2 бер 2013 - 31 бер 2013	0	0,00%
5.	Nokia 5800 XpressMusic XpressMusic		
	1 квіт 2013 - 30 квіт 2013	2	2,86%
	2 бер 2013 - 31 бер 2013	0	0,00%
6.	Samsung GT-I9300 Galaxy SIII		
	1 квіт 2013 - 30 квіт 2013	2	2,86%
	2 бер 2013 - 31 бер 2013	0	0,00%
7.	Apple iPod		
	1 квіт 2013 - 30 квіт 2013	1	1,43%
	2 бер 2013 - 31 бер 2013	0	0,00%
8.	Google Nexus S		
	1 квіт 2013 - 30 квіт 2013	1	1,43%
	2 бер 2013 - 31 бер 2013	0	0,00%
9.	HTC 1000C Desire C		
	1 квіт 2013 - 30 квіт 2013	1	1,43%
	2 бер 2013 - 31 бер 2013	0	0,00%
10.	HTC One SV		
	1 квіт 2013 - 30 квіт 2013	1	1,43%
	2 бер 2013 - 31 бер 2013	0	0,00%
11.	LG E400f Optimus L3		
	1 квіт 2013 - 30 квіт 2013	1	1,43%
	2 бер 2013 - 31 бер 2013	0	0,00%
12.	LG E612 Optimus L5		
	1 квіт 2013 - 30 квіт 2013	1	1,43%
	2 бер 2013 - 31 бер 2013	0	0,00%

Внесок до загального значення:
Відвідування

1 квіт 2013 - 30 квіт 2013

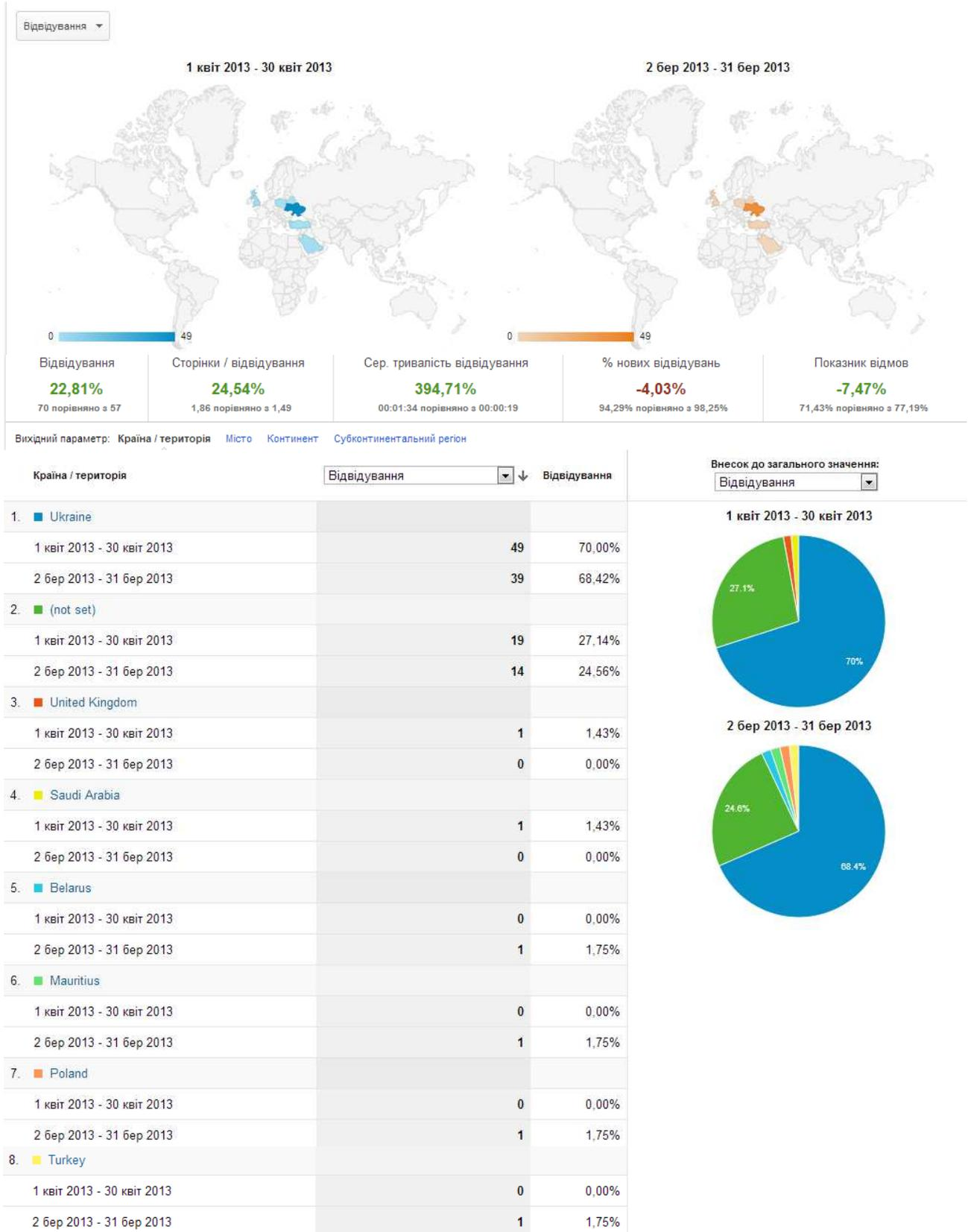


2 бер 2013 - 31 бер 2013



Показувати рядків: 50 | Перейти до: 1 | 1 - 30 із 30

5.3 Країна



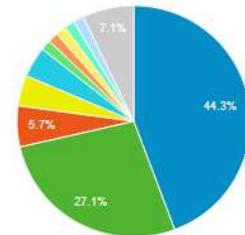
5.4 Місто

Місто	Відвідування	Відвідування
1. ■ Kiev		
1 квіт 2013 - 30 квіт 2013	31	44,29%
2 бер 2013 - 31 бер 2013	26	45,61%
2. ■ (not set)		
1 квіт 2013 - 30 квіт 2013	19	27,14%
2 бер 2013 - 31 бер 2013	14	24,56%
3. ■ Odesa		
1 квіт 2013 - 30 квіт 2013	4	5,71%
2 бер 2013 - 31 бер 2013	2	3,51%
4. ■ Zhytomyr		
1 квіт 2013 - 30 квіт 2013	3	4,29%
2 бер 2013 - 31 бер 2013	1	1,75%
5. ■ Lviv		
1 квіт 2013 - 30 квіт 2013	3	4,29%
2 бер 2013 - 31 бер 2013	1	1,75%
6. ■ London		
1 квіт 2013 - 30 квіт 2013	1	1,43%
2 бер 2013 - 31 бер 2013	0	0,00%
7. ■ Riyadh		
1 квіт 2013 - 30 квіт 2013	1	1,43%
2 бер 2013 - 31 бер 2013	0	0,00%
8. ■ Dnipropetrovs'k		
1 квіт 2013 - 30 квіт 2013	1	1,43%
2 бер 2013 - 31 бер 2013	1	1,75%
9. ■ Uzhhorod		
1 квіт 2013 - 30 квіт 2013	1	1,43%
2 бер 2013 - 31 бер 2013	0	0,00%
10. ■ Zaporizhzhya		
1 квіт 2013 - 30 квіт 2013	1	1,43%
2 бер 2013 - 31 бер 2013	0	0,00%
11. ■ Poltava		
1 квіт 2013 - 30 квіт 2013	1	1,43%
2 бер 2013 - 31 бер 2013	0	0,00%
12. ■ Kharkiv		
1 квіт 2013 - 30 квіт 2013	1	1,43%
2 бер 2013 - 31 бер 2013	4	7,02%
13. ■ Chernivtsi		
1 квіт 2013 - 30 квіт 2013	1	1,43%
2 бер 2013 - 31 бер 2013	0	0,00%
14. ■ Kalush		
1 квіт 2013 - 30 квіт 2013	1	1,43%
2 бер 2013 - 31 бер 2013	0	0,00%
15. ■ Penvomais'k		
1 квіт 2013 - 30 квіт 2013	1	1,43%
2 бер 2013 - 31 бер 2013	0	0,00%

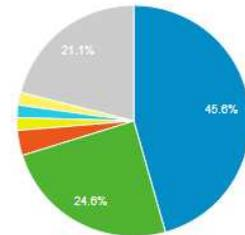
Внесок до загального значення:

Відвідування

1 квіт 2013 - 30 квіт 2013



2 бер 2013 - 31 бер 2013

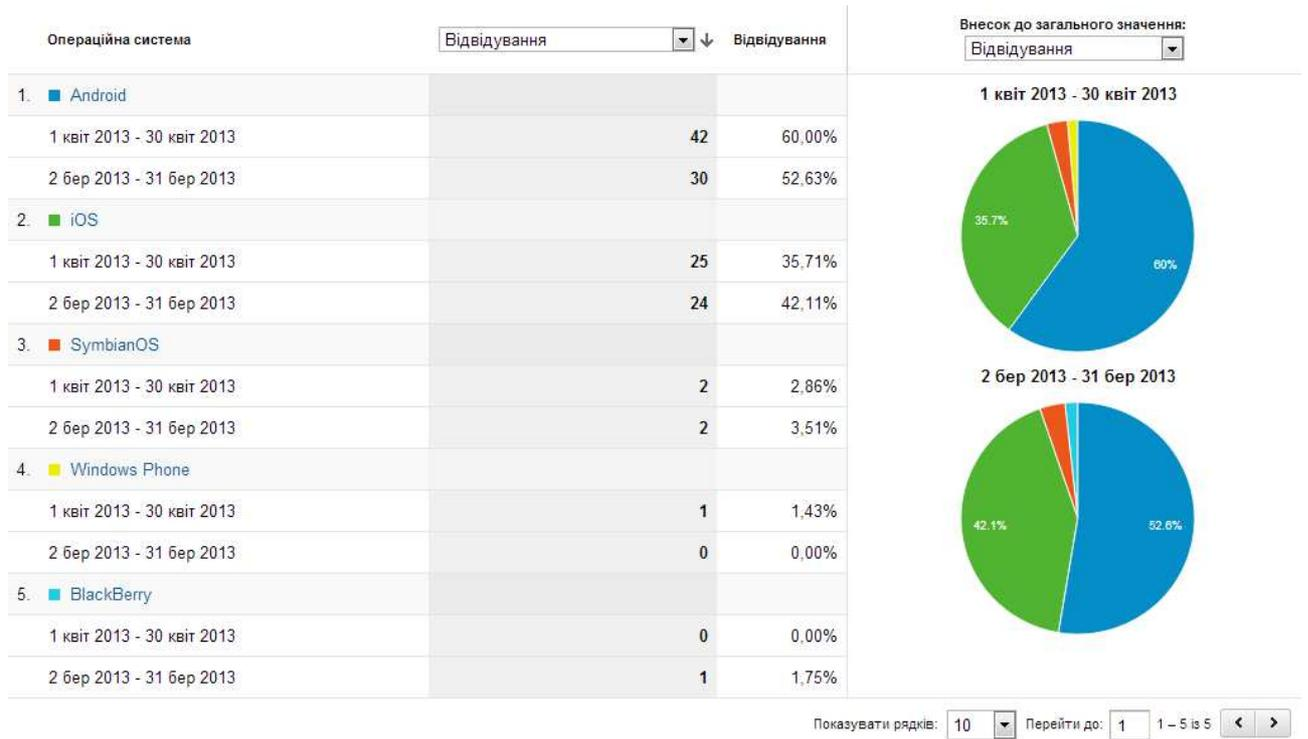


16. Minsk			
1 квіт 2013 - 30 квіт 2013		0	0,00%
2 бер 2013 - 31 бер 2013		1	1,75%
17. Port Louis			
1 квіт 2013 - 30 квіт 2013		0	0,00%
2 бер 2013 - 31 бер 2013		1	1,75%
18. Wroclaw			
1 квіт 2013 - 30 квіт 2013		0	0,00%
2 бер 2013 - 31 бер 2013		1	1,75%
19. Antalya			
1 квіт 2013 - 30 квіт 2013		0	0,00%
2 бер 2013 - 31 бер 2013		1	1,75%
20. Vinnytsya			
1 квіт 2013 - 30 квіт 2013		0	0,00%
2 бер 2013 - 31 бер 2013		1	1,75%
21. Kirovohrad			
1 квіт 2013 - 30 квіт 2013		0	0,00%
2 бер 2013 - 31 бер 2013		1	1,75%
22. Teropil			
1 квіт 2013 - 30 квіт 2013		0	0,00%
2 бер 2013 - 31 бер 2013		1	1,75%
23. Khmel'nyts'kyi			
1 квіт 2013 - 30 квіт 2013		0	0,00%
2 бер 2013 - 31 бер 2013		1	1,75%

Показувати рядків: 25 Перейти до: 1 1 - 23 із 23

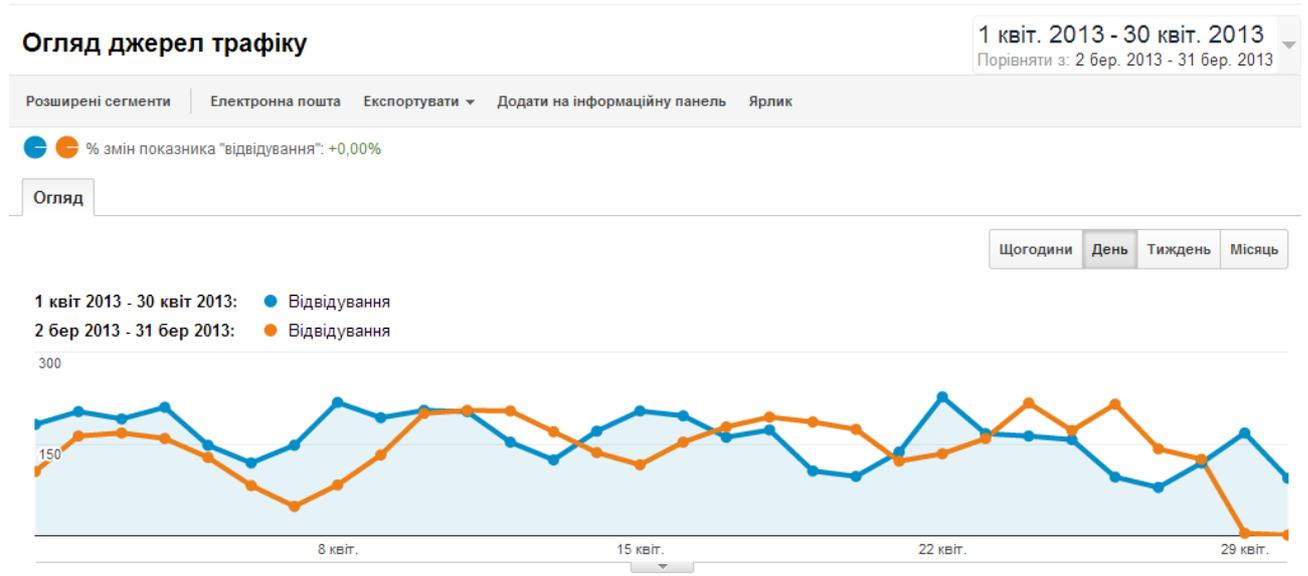
5.5 Операційна система Розподіл даних ОС щодо відвідувань сайту





6. Трафік сайту електронної бібліотеки

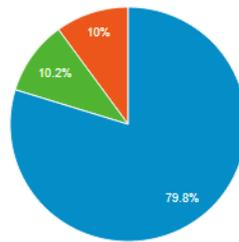
6.1. Огляд джерел трафіку



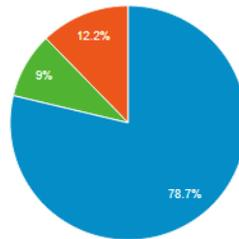
Цей сайт відвідали: 4 812

■ Пошуковий трафік ■ Трафік від переходів ■ Прямий трафік ■ Кампанії

1 квіт 2013 - 30 квіт 2013



2 бер 2013 - 31 бер 2013



6.2. Пошуковий трафік

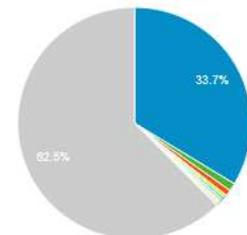
а) КЛЮЧОВЕ СЛОВО

Ключове слово	Відвідування	Відвідування
1. ■ (not provided)		
1 квіт 2013 - 30 квіт 2013	1 295	33,74%
2 бер 2013 - 31 бер 2013	1 028	30,54%
2. ■ розрахунки з покупцями та замовниками: обліковий аспект		
1 квіт 2013 - 30 квіт 2013	42	1,09%
2 бер 2013 - 31 бер 2013	36	1,07%
3. ■ http://lib.iitta.gov.ua/		
1 квіт 2013 - 30 квіт 2013	32	0,83%
2 бер 2013 - 31 бер 2013	3	0,09%
4. ■ контурне фрезерування		
1 квіт 2013 - 30 квіт 2013	15	0,39%
2 бер 2013 - 31 бер 2013	0	0,00%
5. ■ економічна сутність і класифікація кредиторської заборгованості		
1 квіт 2013 - 30 квіт 2013	12	0,31%
2 бер 2013 - 31 бер 2013	0	0,00%
6. ■ вісник ждту		
1 квіт 2013 - 30 квіт 2013	11	0,29%
2 бер 2013 - 31 бер 2013	9	0,27%
7. ■ класифікація кредиторської заборгованості		
1 квіт 2013 - 30 квіт 2013	9	0,23%
2 бер 2013 - 31 бер 2013	12	0,36%
8. ■ снісар олександр		
1 квіт 2013 - 30 квіт 2013	9	0,23%
2 бер 2013 - 31 бер 2013	0	0,00%

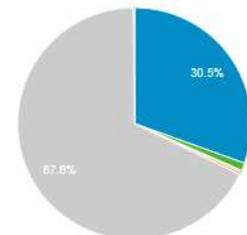
Внесок до загального значення:

Відвідування

1 квіт 2013 - 30 квіт 2013



2 бер 2013 - 31 бер 2013



9.	■ засоби профорієнтації		
	1 квіт 2013 - 30 квіт 2013	8	0,21%
	2 бер 2013 - 31 бер 2013	3	0,09%
10.	■ рубан андрій евгенович		
	1 квіт 2013 - 30 квіт 2013	8	0,21%
	2 бер 2013 - 31 бер 2013	0	0,00%
11.	■ lib.iitta.gov.ua		
	1 квіт 2013 - 30 квіт 2013	7	0,18%
	2 бер 2013 - 31 бер 2013	12	0,36%
12.	■ категорії господарського контролю		
	1 квіт 2013 - 30 квіт 2013	7	0,18%
	2 бер 2013 - 31 бер 2013	2	0,06%
13.	■ нормативно-правове регулювання бухгалтерського обліку		
	1 квіт 2013 - 30 квіт 2013	7	0,18%
	2 бер 2013 - 31 бер 2013	1	0,03%
14.	■ бандрівська г.в. теоретичні аспекти аудиту витрат		
	1 квіт 2013 - 30 квіт 2013	6	0,16%
	2 бер 2013 - 31 бер 2013	0	0,00%
15.	■ вплив деревообробної промисловості на довкілля		
	1 квіт 2013 - 30 квіт 2013	6	0,16%
	2 бер 2013 - 31 бер 2013	2	0,06%
16.	■ хмарні технології в освіті		
	1 квіт 2013 - 30 квіт 2013	6	0,16%
	2 бер 2013 - 31 бер 2013	0	0,00%
17.	■ внутрішній контроль фінансових результатів		
	1 квіт 2013 - 30 квіт 2013	5	0,13%
	2 бер 2013 - 31 бер 2013	0	0,00%
18.	■ економічна сутність витрат на оплату праці		
	1 квіт 2013 - 30 квіт 2013	5	0,13%
	2 бер 2013 - 31 бер 2013	0	0,00%
19.	■ економічний аналіз нематеріальних активів		
	1 квіт 2013 - 30 квіт 2013	5	0,13%
	2 бер 2013 - 31 бер 2013	0	0,00%
20.	■ єдиний освітній простір		
	1 квіт 2013 - 30 квіт 2013	5	0,13%
	2 бер 2013 - 31 бер 2013	4	0,12%
21.	■ земсат жимомиської області		
	1 квіт 2013 - 30 квіт 2013	5	0,13%
	2 бер 2013 - 31 бер 2013	0	0,00%
22.	■ концепція стійкого розвитку		
	1 квіт 2013 - 30 квіт 2013	5	0,13%
	2 бер 2013 - 31 бер 2013	1	0,03%
23.	■ сучасний стан інноваційної діяльності в Україні		
	1 квіт 2013 - 30 квіт 2013	5	0,13%
	2 бер 2013 - 31 бер 2013	4	0,12%

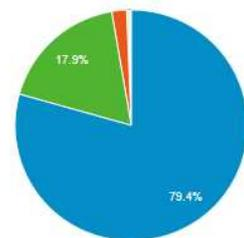
24.	■ сучасні тенденції розвитку банківської системи України		
	1 квіт 2013 - 30 квіт 2013	5	0,13%
	2 бер 2013 - 31 бер 2013	0	0,00%
25.	■ автоматизація аудиту		
	1 квіт 2013 - 30 квіт 2013	4	0,10%
	2 бер 2013 - 31 бер 2013	2	0,06%

Показувати рядків: 25 Перейти до: 1 1 - 25 із 3820

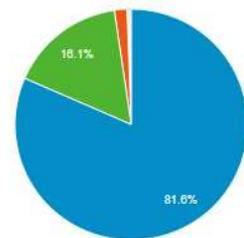
б) джерело

Джерело	Відвідування	Відвідування	Внесок до загального значення: Відвідування
1. google			1 квіт 2013 - 30 квіт 2013
	1 квіт 2013 - 30 квіт 2013	3 046	79,36%
	2 бер 2013 - 31 бер 2013	2 745	81,55%
2. yandex			1 квіт 2013 - 30 квіт 2013
	1 квіт 2013 - 30 квіт 2013	688	17,93%
	2 бер 2013 - 31 бер 2013	542	16,10%
3. go.mail.ru			1 квіт 2013 - 30 квіт 2013
	1 квіт 2013 - 30 квіт 2013	79	2,06%
	2 бер 2013 - 31 бер 2013	59	1,75%
4. rambler			1 квіт 2013 - 30 квіт 2013
	1 квіт 2013 - 30 квіт 2013	10	0,26%
	2 бер 2013 - 31 бер 2013	7	0,21%
5. conduit			1 квіт 2013 - 30 квіт 2013
	1 квіт 2013 - 30 квіт 2013	7	0,18%
	2 бер 2013 - 31 бер 2013	4	0,12%
6. bing			1 квіт 2013 - 30 квіт 2013
	1 квіт 2013 - 30 квіт 2013	4	0,10%
	2 бер 2013 - 31 бер 2013	3	0,09%
7. avg			1 квіт 2013 - 30 квіт 2013
	1 квіт 2013 - 30 квіт 2013	2	0,05%
	2 бер 2013 - 31 бер 2013	2	0,06%
8. ask			1 квіт 2013 - 30 квіт 2013
	1 квіт 2013 - 30 квіт 2013	1	0,03%
	2 бер 2013 - 31 бер 2013	2	0,06%
9. yahoo			1 квіт 2013 - 30 квіт 2013
	1 квіт 2013 - 30 квіт 2013	1	0,03%
	2 бер 2013 - 31 бер 2013	0	0,00%
10. search-results			1 квіт 2013 - 30 квіт 2013
	1 квіт 2013 - 30 квіт 2013	0	0,00%
	2 бер 2013 - 31 бер 2013	2	0,06%

1 квіт 2013 - 30 квіт 2013



2 бер 2013 - 31 бер 2013



Показувати рядків: 25 Перейти до: 1 1 - 10 із 10

6.3. Трафік переходів

Трафік від переходів

1 квіт. 2013 - 30 квіт. 2013
Порівняти з: 2 бер. 2013 - 31 бер. 2013

Розширені сегменти | Налаштувати | Електронна пошта | Експортувати | Додати на інформаційну панель | Ярлик

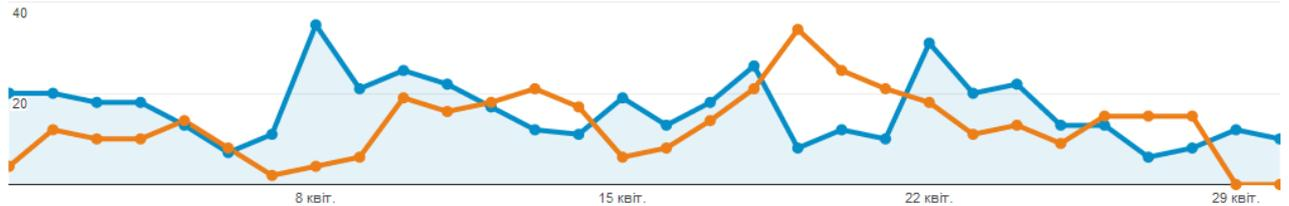
% змін показника "відвідування": +1,17%

Огляд

Використання сайту | Набір цілей 1 | Електронна комерція

Відвідування | порівняно з | Виберить показник

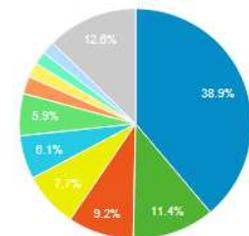
День | Тиждень | Місяць

1 квіт 2013 - 30 квіт 2013: ● Відвідування
2 бер 2013 - 31 бер 2013: ● Відвідування

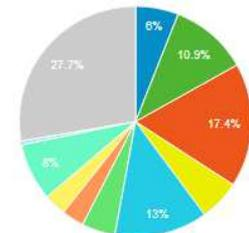
Джерело	Відвідування	Відвідування
1. ztu.edu.ua		
1 квіт 2013 - 30 квіт 2013	191	38,90%
2 бер 2013 - 31 бер 2013	23	5,96%
2. ime.edu.ua.net		
1 квіт 2013 - 30 квіт 2013	56	11,41%
2 бер 2013 - 31 бер 2013	42	10,88%
3. 10.10.100.2		
1 квіт 2013 - 30 квіт 2013	45	9,16%
2 бер 2013 - 31 бер 2013	67	17,36%
4. google.com.ua		
1 квіт 2013 - 30 квіт 2013	38	7,74%
2 бер 2013 - 31 бер 2013	22	5,70%
5. scholar.google.com.ua		
1 квіт 2013 - 30 квіт 2013	30	6,11%
2 бер 2013 - 31 бер 2013	50	12,95%
6. lib.ztu.edu.ua		
1 квіт 2013 - 30 квіт 2013	29	5,91%
2 бер 2013 - 31 бер 2013	18	4,66%
7. meta.ua		
1 квіт 2013 - 30 квіт 2013	12	2,44%
2 бер 2013 - 31 бер 2013	12	3,11%
8. e.mail.ru		
1 квіт 2013 - 30 квіт 2013	10	2,04%
2 бер 2013 - 31 бер 2013	12	3,11%
9. elibukr.org		
1 квіт 2013 - 30 квіт 2013	9	1,83%
2 бер 2013 - 31 бер 2013	31	8,03%
10. search.ukr.net		
1 квіт 2013 - 30 квіт 2013	9	1,83%
2 бер 2013 - 31 бер 2013	2	0,52%

Внесок до загального значення:
Відвідування

1 квіт 2013 - 30 квіт 2013



2 бер 2013 - 31 бер 2013



11.	192.168.100.1		
	1 квіт 2013 - 30 квіт 2013	8	1,63%
	2 бер 2013 - 31 бер 2013	0	0,00%
12.	translate.google.com.ua		
	1 квіт 2013 - 30 квіт 2013	6	1,22%
	2 бер 2013 - 31 бер 2013	43	11,14%
13.	scholar.google.com		
	1 квіт 2013 - 30 квіт 2013	5	1,02%
	2 бер 2013 - 31 бер 2013	4	1,04%
14.	yandex.ru		
	1 квіт 2013 - 30 квіт 2013	5	1,02%
	2 бер 2013 - 31 бер 2013	1	0,26%
15.	freemail.ukr.net		
	1 квіт 2013 - 30 квіт 2013	4	0,81%
	2 бер 2013 - 31 бер 2013	7	1,81%

6.4. Прямий трафік

Прямий трафік

1 квіт. 2013 - 30 квіт. 2013
Порівняти з: 2 бер. 2013 - 31 бер. 2013

Розширені сегменти | Налаштувати | Електронна пошта | Експортувати | Додати на інформаційну панель | Ярлик

% змін показника "відвідування": -2,20%

Огляд

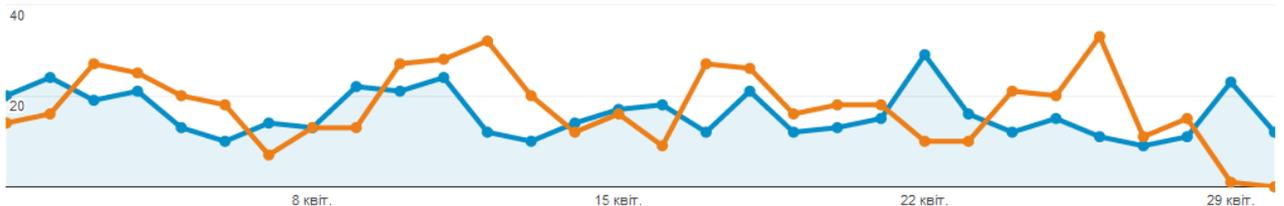
Використання сайту | Набір цілей 1 | Електронна комерція

Відвідування | порівняно з | Виберить показник

День | Тиждень | Місяць

1 квіт 2013 - 30 квіт 2013: ● Відвідування

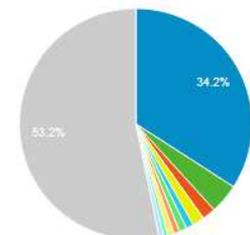
2 бер 2013 - 31 бер 2013: ● Відвідування



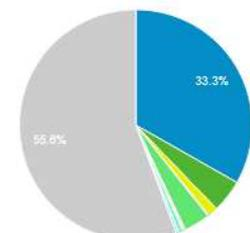
Цільова сторінка	Відвідування	Відвідування
1. /		
	1 квіт 2013 - 30 квіт 2013	165 34,16%
	2 бер 2013 - 31 бер 2013	174 33,27%
2. /cgi/users/home?screen=Items		
	1 квіт 2013 - 30 квіт 2013	20 4,14%
	2 бер 2013 - 31 бер 2013	24 4,59%
3. /cgi/search/simple?q=Скрипка&_action_search=Search&_action_search=Search&_order=bytitle&basic_srctype=ALL&_satisfyall=ALL		
	1 квіт 2013 - 30 квіт 2013	9 1,86%
	2 бер 2013 - 31 бер 2013	0 0,00%
4. /cgi/users/home		
	1 квіт 2013 - 30 квіт 2013	8 1,66%
	2 бер 2013 - 31 бер 2013	7 1,34%

Внесок до загального значення:
Відвідування

1 квіт 2013 - 30 квіт 2013



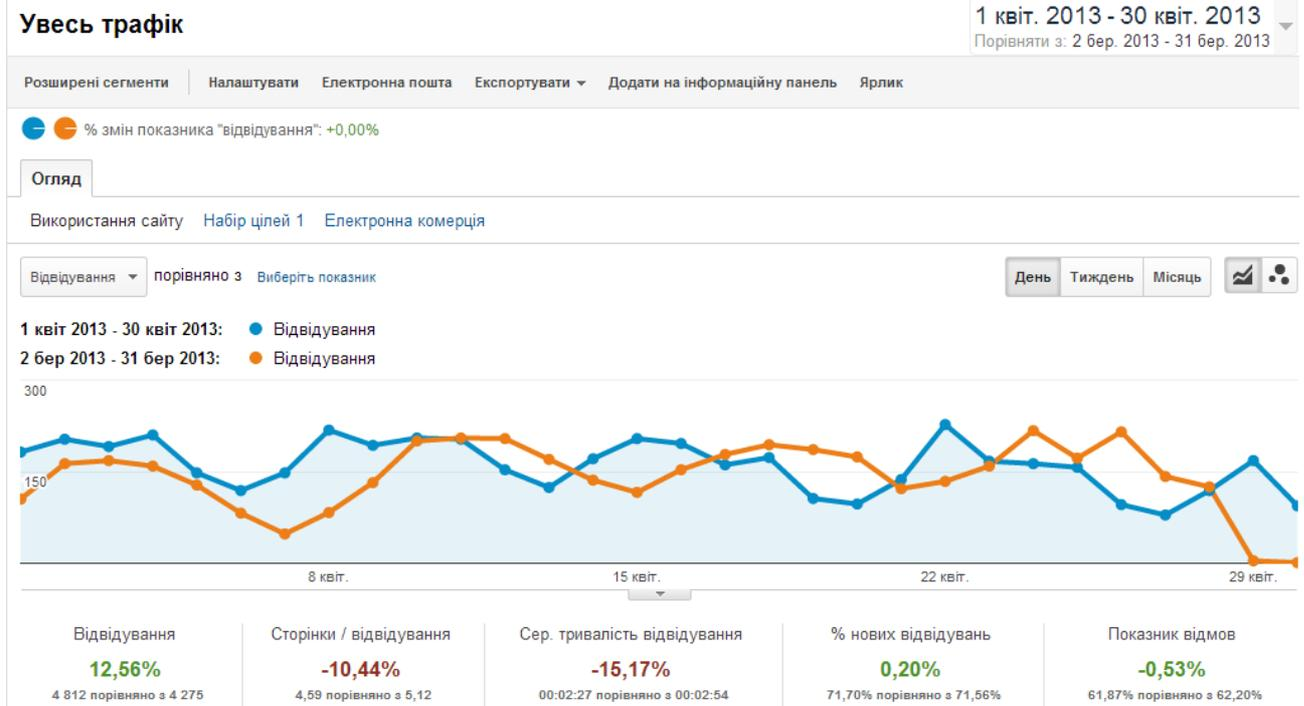
2 бер 2013 - 31 бер 2013



5.	 /cgi/users/home?screen=Admin			
	1 квіт 2013 - 30 квіт 2013		5	1,04%
	2 бер 2013 - 31 бер 2013		1	0,19%
6.	 /cgi/users/home?screen=Review			
	1 квіт 2013 - 30 квіт 2013		5	1,04%
	2 бер 2013 - 31 бер 2013		19	3,63%
7.	 /3967/			
	1 квіт 2013 - 30 квіт 2013		4	0,83%
	2 бер 2013 - 31 бер 2013		1	0,19%
8.	 /view/year/			
	1 квіт 2013 - 30 квіт 2013		4	0,83%
	2 бер 2013 - 31 бер 2013		1	0,19%
9.	 /1966/			
	1 квіт 2013 - 30 квіт 2013		3	0,62%
	2 бер 2013 - 31 бер 2013		3	0,57%
10.	 /2448/			
	1 квіт 2013 - 30 квіт 2013		3	0,62%
	2 бер 2013 - 31 бер 2013		2	0,38%

Показувати рядків: Перейти до: 1 – 10 із 418

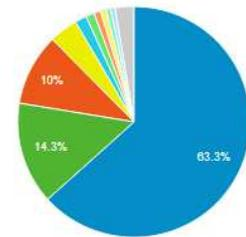
6.5. Весь трафік



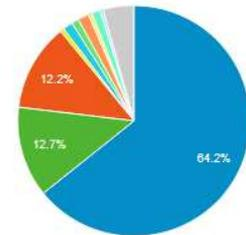
Джерело / засіб	Відвідування	Відвідування
1.  google / organic		
1 квіт 2013 - 30 квіт 2013	3 046	63,30%
2 бер 2013 - 31 бер 2013	2 745	64,21%
2.  yandex / organic		
1 квіт 2013 - 30 квіт 2013	688	14,30%
2 бер 2013 - 31 бер 2013	542	12,68%
3.  (direct) / (none)		
1 квіт 2013 - 30 квіт 2013	483	10,04%
2 бер 2013 - 31 бер 2013	523	12,23%
4.  ztu.edu.ua / referral		
1 квіт 2013 - 30 квіт 2013	191	3,97%
2 бер 2013 - 31 бер 2013	23	0,54%
5.  go.mail.ru / organic		
1 квіт 2013 - 30 квіт 2013	79	1,64%
2 бер 2013 - 31 бер 2013	59	1,38%
6.  ime.edu.ua.net / referral		
1 квіт 2013 - 30 квіт 2013	56	1,16%
2 бер 2013 - 31 бер 2013	42	0,98%
7.  10.10.100.2 / referral		
1 квіт 2013 - 30 квіт 2013	45	0,94%
2 бер 2013 - 31 бер 2013	67	1,57%
8.  google.com.ua / referral		
1 квіт 2013 - 30 квіт 2013	38	0,79%
2 бер 2013 - 31 бер 2013	22	0,51%
9.  scholar.google.com.ua / referral		
1 квіт 2013 - 30 квіт 2013	30	0,62%
2 бер 2013 - 31 бер 2013	50	1,17%
10.  lib.ztu.edu.ua / referral		
1 квіт 2013 - 30 квіт 2013	29	0,60%
2 бер 2013 - 31 бер 2013	18	0,42%

Внесок до загального значення:
Відвідування

1 квіт 2013 - 30 квіт 2013



2 бер 2013 - 31 бер 2013



Показувати рядків: 10 | Перейти до: 1 | 1 - 10 із 50